



LKPP

Lembaga Kebijakan
Pengadaan Barang/Jasa Pemerintah

ecatalogue
Belanja Cepat Cara Tepat

Petunjuk Penggunaan

Aplikasi e-Purchasing Produk Barang dan Jasa Pemerintah

**Pejabat Pembuat
Komitmen (PPK)**

DAFTAR ISI

1. Pendahuluan	1
1.1 Alur Proses e-Purchasing Produk Barang/Jasa Pemerintah Dalam Aplikasi (Tanpa Fitur Negosiasi Harga)	3
1.2 Alur Proses e-Purchasing Produk Barang/Jasa Pemerintah Dalam Aplikasi (Dengan Fitur Negosiasi Harga)	4
2. Memulai Aplikasi	5
2.1 Akses ke dalam e-Purchasing Produk Barang/Jasa Pemerintah	5
3. Penjelasan Fungsi dan Fitur	7
3.1 Halaman Utama Syarat & Ketentuan	7
3.2 Tab Katalog	8
3.3 Tab Paket	17
3.3.1 e-Purchasing Dengan Fitur Negosiasi Harga	18
3.3.2 e-Purchasing Tanpa Fitur Negosiasi Harga PPK Sebagai Pembeli	40
3.4 Laporkan	68
3.5 Diskusi Produk	70
3.6 Pesan	71
3.7 Halaman Download	73
3.8 Halaman Hubungi Kami	74
3.9 Profil	75
4. Mengakhiri Aplikasi	76
5. Penutup	77

DAFTAR GAMBAR

Gambar 1. Alur Proses ePurchasing Produk Barang/Jasa tanpa negosiasi harga.	3
Gambar 2. Alur proses ePurchasing Produk Barang/Jasa dengan negosiasi harga.....	4
Gambar 3. Halaman utama.....	5
Gambar 4. Halaman <i>login</i>	6
Gambar 5. Halaman Syarat & Ketentuan Penggunaan Aplikasi.....	7
Gambar 6. Menu Katalog produk barang/jasa	8
Gambar 7. Halaman Katalog Produk – Pilih Komoditas	9
Gambar 8. Halaman Keranjang Belanja.....	10
Gambar 9. Pop up window – Daftar RUP.....	11
Gambar 10. Pop up window – Informasi KLDI.....	13
Gambar 11. Pop up window – Data PP/Pembeli	14
Gambar 12. Halaman form paket – Daftar produk	15
Gambar 13. Halaman Detail Paket.....	16
Gambar 14. Halaman Komoditas – Daftar Paket.....	17
Gambar 15. Halaman Daftar Paket	18
Gambar 16. Halaman Detail Paket.....	19
Gambar 17. Halaman riwayat paket.....	20
Gambar 18. Halaman Detail Paket – Negoisasi	21
Gambar 19. Halaman Daftar Paket	22
Gambar 20. Halaman Detail Paket – tab Daftar Produk	23

Gambar 21. Halaman Detail Paket – Tab Daftar Produk.....	24
Gambar 22. Pop up window - Konfirmasi ke Penyedia.....	25
Gambar 23. Halaman Detail Paket – Cetak Pesanan	26
Gambar 24. Halaman Cetak Pesanan PDF.....	27
Gambar 25. Halaman Detail Paket – Riwayat Pengiriman	28
Gambar 26. Halaman Detail Paket – Riwayat Pengiriman	29
Gambar 27. Halaman Detail Paket – tab Kontrak.....	30
Gambar 28. Halaman Detail Paket Riwayat Penerimaan	31
Gambar 29. Halaman input informasi penerimaan	32
Gambar 30. Halaman input data produk	33
Gambar 31. <i>Pop up window</i> cari data	34
Gambar 32. Halaman Detail Paket Pembayaran	35
Gambar 33. Halaman input cari penerimaan.....	36
Gambar 34. Pop up window cari penerimaan	37
Gambar 35. Halaman detail input pembayaran.....	38
Gambar 36. Halaman detail paket	39
Gambar 37. Halaman Daftar Paket	40
Gambar 38. Halaman Detail Paket – Persetujuan Paket	41
Gambar 39. <i>Pop Up Window Form</i> Persetujuan Paket	42
Gambar 40. Halaman Daftar Paket – PPK Proses Kirim	43

Gambar 41. Halaman Detail Paket – Cetak Detil Paket	44
Gambar 42. Halaman Detil Paket PDF	45
Gambar 43. Halaman Detail Paket – Tombol Daftar Kontrak.....	46
Gambar 44. Halaman Daftar Kontrak	47
Gambar 45. Halaman <i>Form</i> Kontrak Paket.....	48
Gambar 46. Halaman Daftar Kontrak – Unduh Lampiran.....	49
Gambar 47. Halaman Daftar Kontrak – Unggah Lampiran	49
Gambar 48. Halaman Daftar Kontrak – Unggah Lampiran	50
Gambar 49. Notifikasi Berhasil Unggah Lampiran Kontrak	50
Gambar 50. Halaman Detail Paket – Tombol Riwayat Pengiriman	51
Gambar 51. Halaman Daftar Riwayat Pengiriman	52
Gambar 52. Halaman Detail Paket – Tombol Riwayat Penerimaan	53
Gambar 53. Halaman Daftar Riwayat Penerimaan	54
Gambar 54. Halaman <i>Form</i> Tambah Penerimaan – Informasi Penerimaan	55
Gambar 55. Halaman <i>Form</i> Tambah Penerimaan – Data produk.....	56
Gambar 56. <i>Pop Up Window</i> Cari Data Penerimaan	57
Gambar 57. Halaman Simpan Data Produk Penerimaan	58
Gambar 58. Halaman Simpan Data Produk Penerimaan	58
Gambar 59. Halaman Detail Paket – Tombol Pembayaran	59
Gambar 60. Halaman Riwayat Pembayaran	60

Gambar 61. Halaman Tambah Pembayaran – Cari Penerimaan.....	61
Gambar 62. <i>Pop Up Window</i> Cari Penerimaan.....	62
Gambar 63. Halaman Cari Penerimaan.....	63
Gambar 64. Halaman Tambah Pembayaran – Detail Input Pembayaran.....	64
Gambar 65. Notifikasi Verifikasi Pembayaran	65
Gambar 66. Halaman Detail Paket – Penyelesaian Paket	66
Gambar 67. Form Penyelesaian Paket	67
Gambar 68. Menu Laporan	68
Gambar 69. Form Laporkan.....	69
Gambar 70. Diskusi Produk	70
Gambar 71. Live Chat	71
Gambar 72. Halaman Pesan	72
Gambar 73. Halaman Unduh.....	73
Gambar 74. Halaman Hubungi Kami.....	74
Gambar 75. Form pengaturan profil.....	75
Gambar 76. Proses Mengakhiri Aplikasi.	76

1. Pendahuluan

Pengadaan barang/jasa Pemerintah yang efisien dan efektif merupakan salah satu bagian yang penting dalam perbaikan pengelolaan keuangan negara. Salah satu perwujudannya adalah dengan pelaksanaan proses pengadaan barang/jasa Pemerintah secara elektronik, yaitu pengadaan barang/jasa yang dilaksanakan dengan menggunakan teknologi informasi dan transaksi elektronik sesuai dengan ketentuan peraturan perundang-undangan.

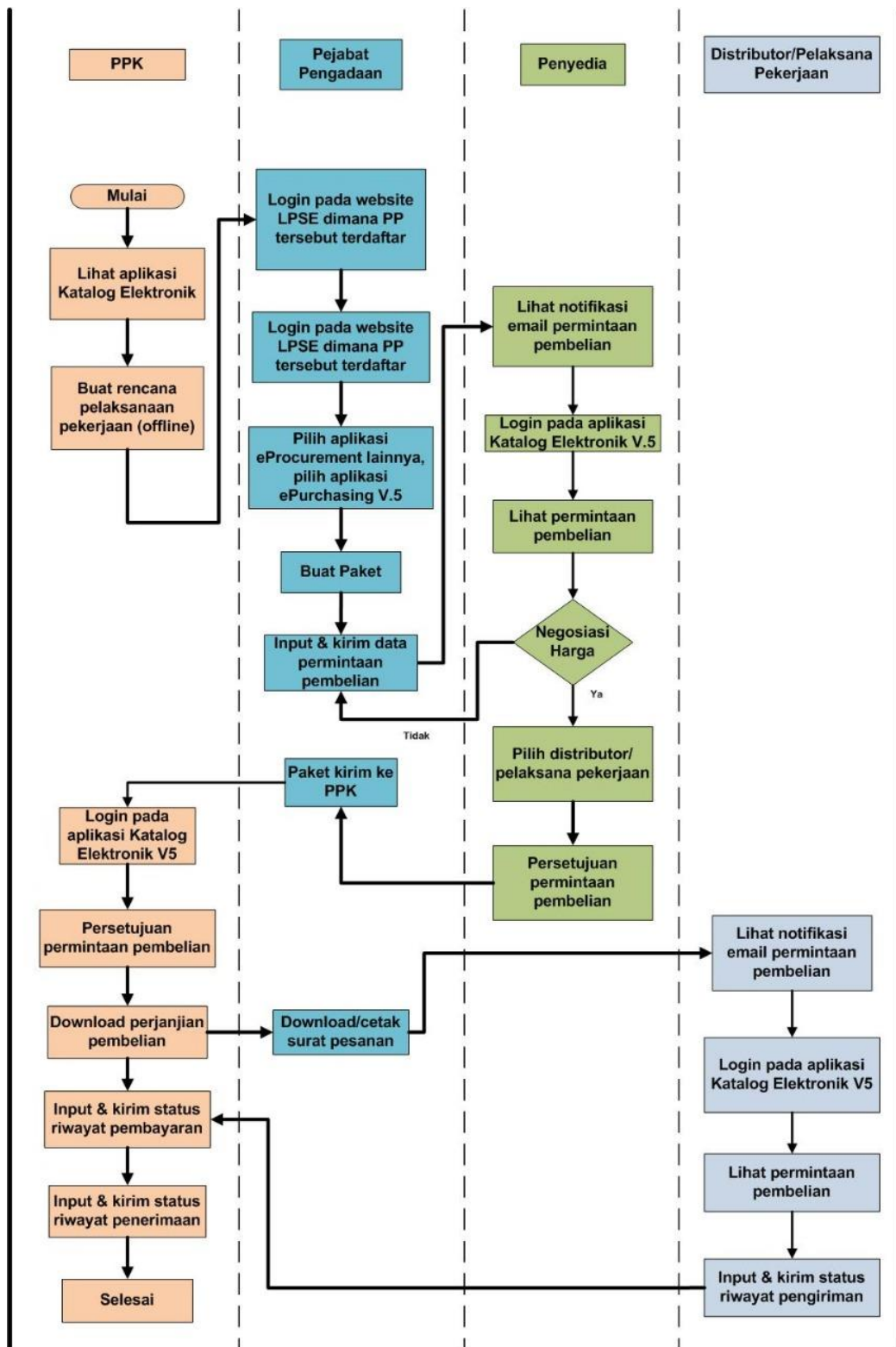
Penyelenggaraan pengadaan barang/jasa Pemerintah secara elektronik diatur dalam Peraturan Presiden Nomor 16 Tahun 2018 tentang pengadaan barang/jasa Pemerintah. Selain itu sebagaimana ketentuan pasal 50 ayat (5) pada Peraturan Presiden Nomor 16 Tahun 2018 K/L/PD wajib melaksanakan pengadaan barang/jasa melalui metode e-Purchasing yang menyangkut pemenuhan kebutuhan nasional dan/atau strategis yang ditetapkan oleh menteri, kepala lembaga, atau kepala daerah. Selain itu pada Peraturan Lembaga Kebijakan Pengadaan Barang/Jasa Nomor 9 Tahun 2018 menjadikan pedoman selaku K/L/PD dalam melakukan proses pengadaan barang/jasa melalui penyedia.

Proses pengadaan barang/jasa Pemerintah secara elektronik ini akan lebih meningkatkan dan menjamin terjadinya efisiensi, efektifitas, transparansi, dan akuntahapanilitas dalam pembelanjaan uang negara. Selain itu, proses pengadaan barang/jasa Pemerintah secara elektronik ini juga dapat lebih menjamin tersedianya informasi, kesempatan usaha, serta mendorong terjadinya persaingan yang sehat dan terwujudnya keadilan (non discriminative) bagi seluruh pelaku usaha yang bergerak dibidang pengadaan barang/jasa Pemerintah.

e-Purchasing dibuat agar proses untuk pengadaan produk barang/jasa Pemerintah dapat dilakukan secara elektronik. Dalam e-Purchasing produk barang/jasa Pemerintah, terdapat fitur untuk pembuatan paket, unduh (download) format surat pesanan/surat perjanjian, unggah (upload) hasil scan kontrak yang sudah ditandatangani, sampai dengan cetak pesanan produk barang/jasa Pemerintah. Dengan adanya e-Purchasing produk barang/jasa Pemerintah, diharapkan proses pengadaan produk barang/jasa Pemerintah dapat lebih efisien dan lebih transparan.

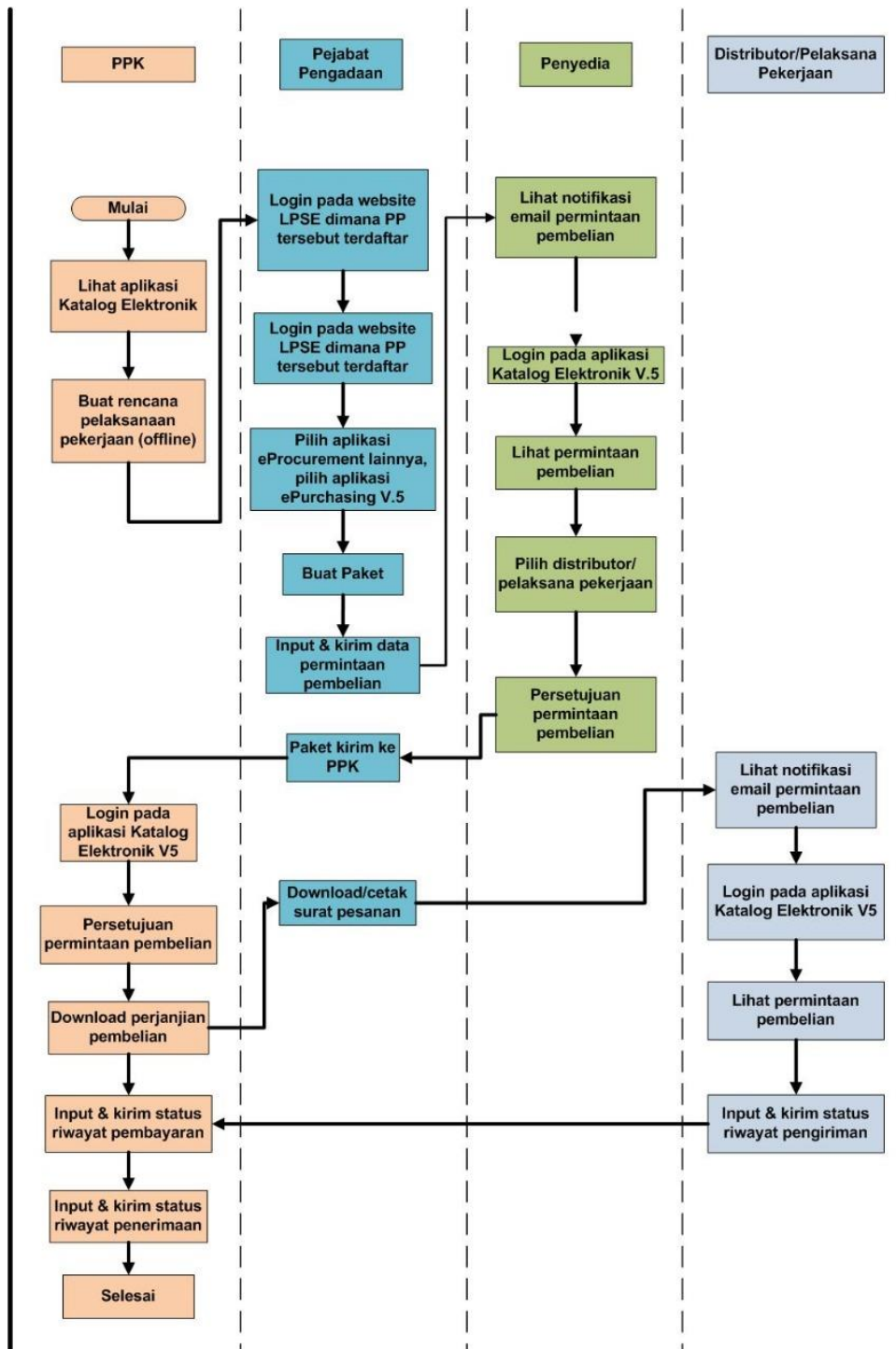
Produk yang sudah tampil di Katalog Elektronik produk barang/jasa Pemerintah dapat dibeli dengan menggunakan e-Purchasing. Katalog Elektronik produk barang/jasa Pemerintah menampilkan informasi penyedia produk, spesifikasi produk, harga, serta gambar dari produk barang/jasa Pemerintah.

1.1 Alur Proses e-Purchasing Produk Barang/Jasa Pemerintah Dalam Aplikasi (Tanpa Fitur Negosiasi Harga)



Gambar 1. Alur Proses ePurchasing Produk Barang/Jasa tanpa negosiasi harga.

1.2 Alur Proses e-Purchasing Produk Barang/Jasa Pemerintah Dalam Aplikasi (Dengan Fitur Negosiasi Harga)




Gambar 2. Alur proses ePurchasing Produk Barang/Jasa dengan negosiasi harga.

2. Memulai Aplikasi

2.1 Akses ke dalam e-Purchasing Produk Barang/Jasa Pemerintah

Pejabat pembuat komitmen dapat mengakses *e-Catalogue* produk barang/jasa Pemerintah melalui alamat **e-katalog.lkpp.go.id**.

Untuk masuk ke dalam halaman katalog elektronik, pilih **Login**.



Gambar 3. Halaman utama

Setelah tampil halaman *Login*, isikan *username* dan *password* (gunakan *username* & *password* yang sudah terdaftar di SPSE), klik ***Login***.



The screenshot shows the 'ecatalogue' login interface. At the top, the 'ecatalogue' logo is displayed with the tagline 'Belanja Cepat Cara Tepat'. Below the logo, there are two tabs: 'Vendor Login' and 'Non Vendor Login'. The 'Non Vendor Login' tab is selected. The login form contains two input fields: 'Username' and 'Password'. A red callout box with the text '1. Input Username & Password' points to these fields. Below the input fields is a red 'Login' button. A second red callout box with the text '2. Klik Login' points to this button. Below the login form, there is a link that says 'Back to Homepage' with a circular arrow icon. At the bottom of the page, there are three social media icons for Facebook, Twitter, and Instagram. The footer text reads '© 2017 Lembaga Kebijakan Pengadaan Barang/Jasa Pemerintah (LKPP)'.

Gambar 4. Halaman *login*

3. Penjelasan Fungsi dan Fitur

3.1 Halaman Utama Syarat & Ketentuan

Setelah Berhasil *Login*, akan muncul halaman informasi **Syarat & Ketentuan** penggunaan aplikasi. Semua pengguna sistem terikat dengan persyaratan dan ketentuan penggunaan aplikasi.



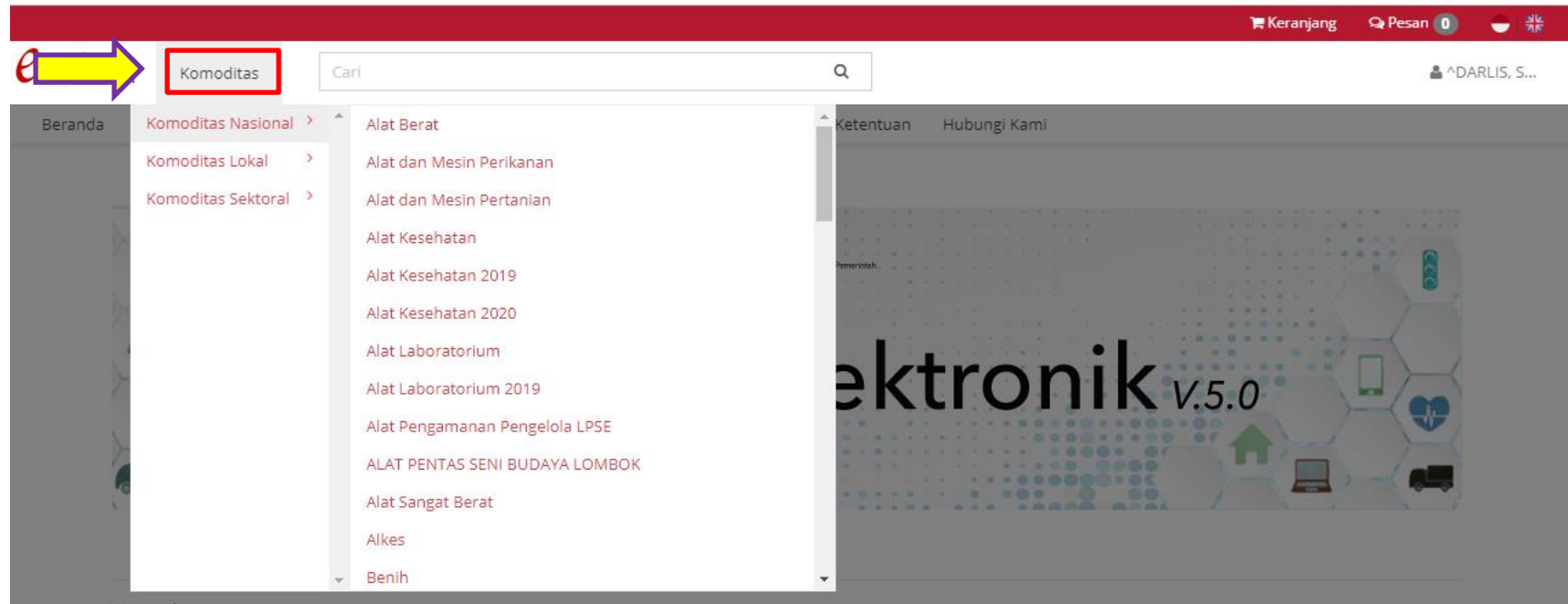
The screenshot displays the 'Syarat dan Ketentuan' (Terms and Conditions) page of the e-catalogue system. The page has a red header with navigation links: Beranda, Pengumuman, Produk, Paket, Profil, Berita, Unduh, FAQ, Syarat dan Ketentuan, Hubungi Kami, and Katalog Lokal/Sektoral. A search bar is located in the top right corner. Below the header, a large red banner reads 'Syarat dan Ketentuan'. A yellow box contains the text: 'Penting bagi semua pengguna sistem ini terikat dengan Persyaratan dan Ketentuan'. Below this, a section titled 'Penting' states: 'Semua pengguna sistem ini terikat dengan Persyaratan dan Ketentuan.' The main content area is titled 'PERSYARATAN DAN KETENTUAN PENGGUNAAN E-PURCHASING PEMERINTAH'. Under the subheading 'A. KETENTUAN UMUM', it defines 'Definisi e-Purchasing Pemerintah'. The text states: 'Semua definisi tetap mengacu pada definisi yang tercantum dalam Pasal 1 Peraturan Presiden Nomor 16 Tahun 2018 Tentang Pengadaan barang/Jasa Pemerintah dan Peraturan Kepala Nomor 6 Tahun 2016 Tentang Katalog Elektronik dan e-Purchasing di Lingkungan Kementerian/Lembaga/Perangkat Daerah.' A list of definitions follows:

1. Pengguna (*user*) adalah pemakai aplikasi e-Purchasing yang memiliki *User ID* dan *Password* yang telah ter-registrasi di LPSE;
2. *User ID* adalah nama dan pengenalan unik sebagai identitas diri dari Pengguna yang digunakan untuk beroperasi dalam *website* LPSE;

Gambar 5. Halaman Syarat & Ketentuan Penggunaan Aplikasi

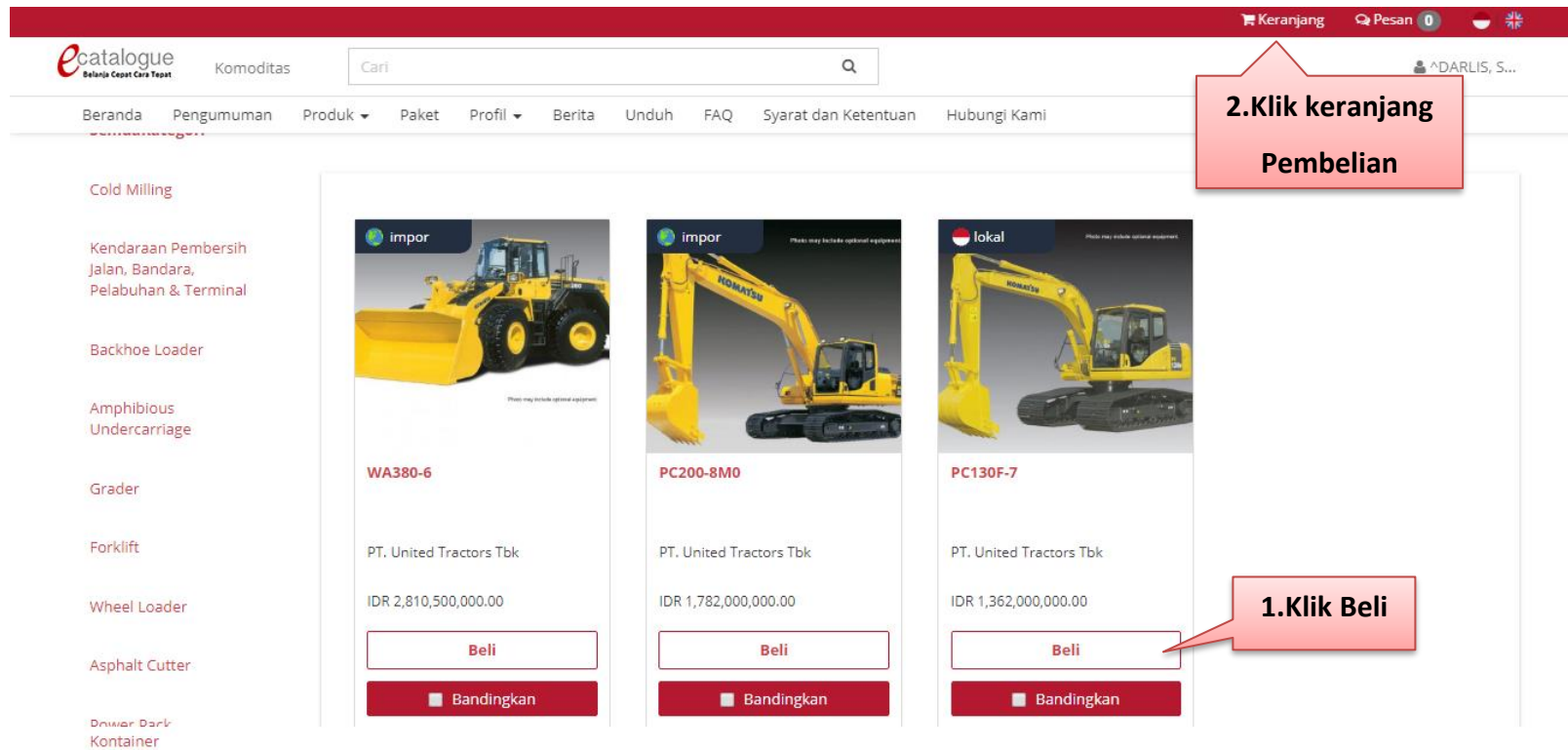
3.2 Tab Katalog

Pilih Menu Komoditas barang/jasa yang akan dibeli.




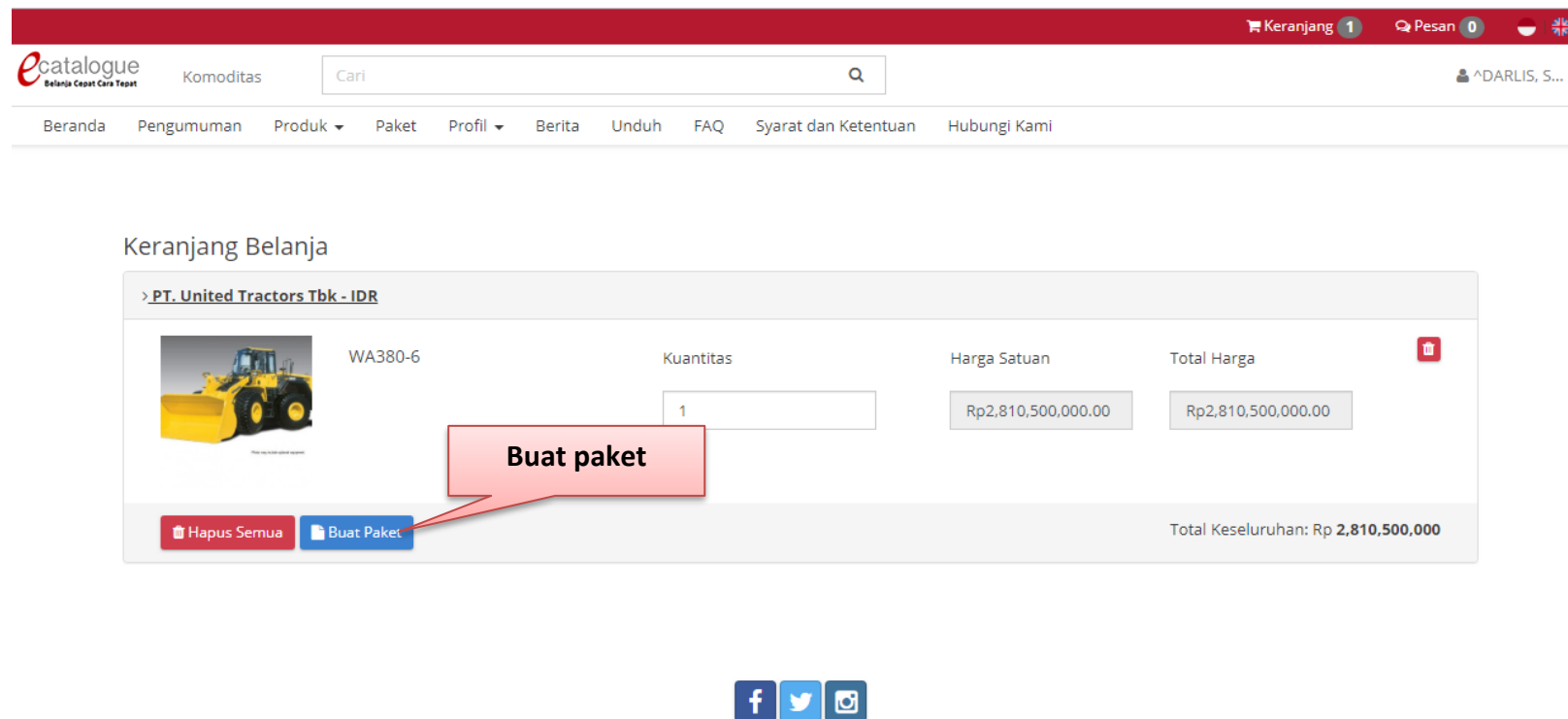
Gambar 6. Menu Katalog produk barang/jasa

Apabila sudah memilih salah satu komoditas, maka akan tampil Katalog produk dari komoditas tersebut. Klik tombol **Beli** pada produk yang akan dibeli, kemudian pada bagian atas akan tampil Keranjang Pembelian. Setelah selesai memilih produk barang/jasa, klik Keranjang Pembelian, kemudian akan muncul halaman Keranjang Belanja.



Gambar 7. Halaman Katalog Produk – Pilih Komoditas

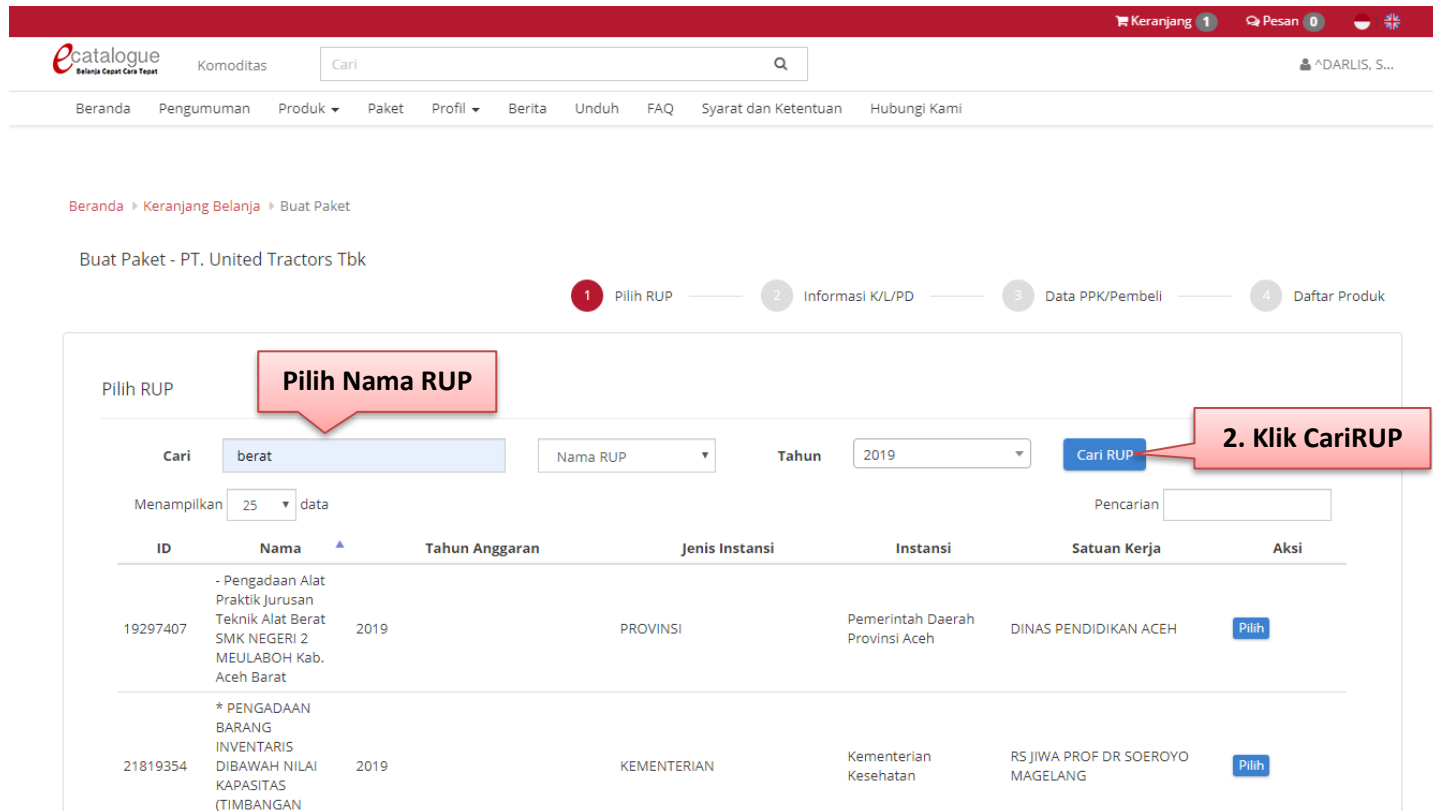
Pada halaman Keranjang Belanja terdapat fitur untuk Pilih Produk Lagi, Tahap Selanjutnya, Form Paket Pembelian, dan Kosongkan Seluruh Isi Keranjang Belanja. Klik tombol  pada produk barang/jasa untuk menghapus produk barang/jasa atau pilih **Hapus Semua** Isi Keranjang Belanja untuk menghapus semua produk barang/jasa di Keranjang Pembelian. Apabila hendak membuat paket dari produk barang/jasa yang sudah dipilih, klik **Buat Paket** maka akan tampil halaman pilih RUP.



Gambar 8. Halaman Keranjang Belanja

PILIH RUP

Cari ID RUP yang tersedia berdasarkan ID RUP atau nama RUP, kemudian klik nomor ID RUP tersebut pada tabel ID RUP untuk memilih RUP. Pastikan RUP di sirup.lkpp.go.id metode pemilihannya adalah *e-Purchasing* dan sudah diumumkan. Selanjutnya klik tombol **next** maka akan menampilkan halaman informasi KLDI.



Beranda » Keranjang Belanja » Buat Paket

Buat Paket - PT. United Tractors Tbk

1 Pilih RUP — 2 Informasi K/L/PD — 3 Data PPK/Pembeli — 4 Daftar Produk

Pilih RUP

Pilih Nama RUP

Cari: Nama RUP: Tahun: **Cari RUP**

Menampilkan: data Pencarian:

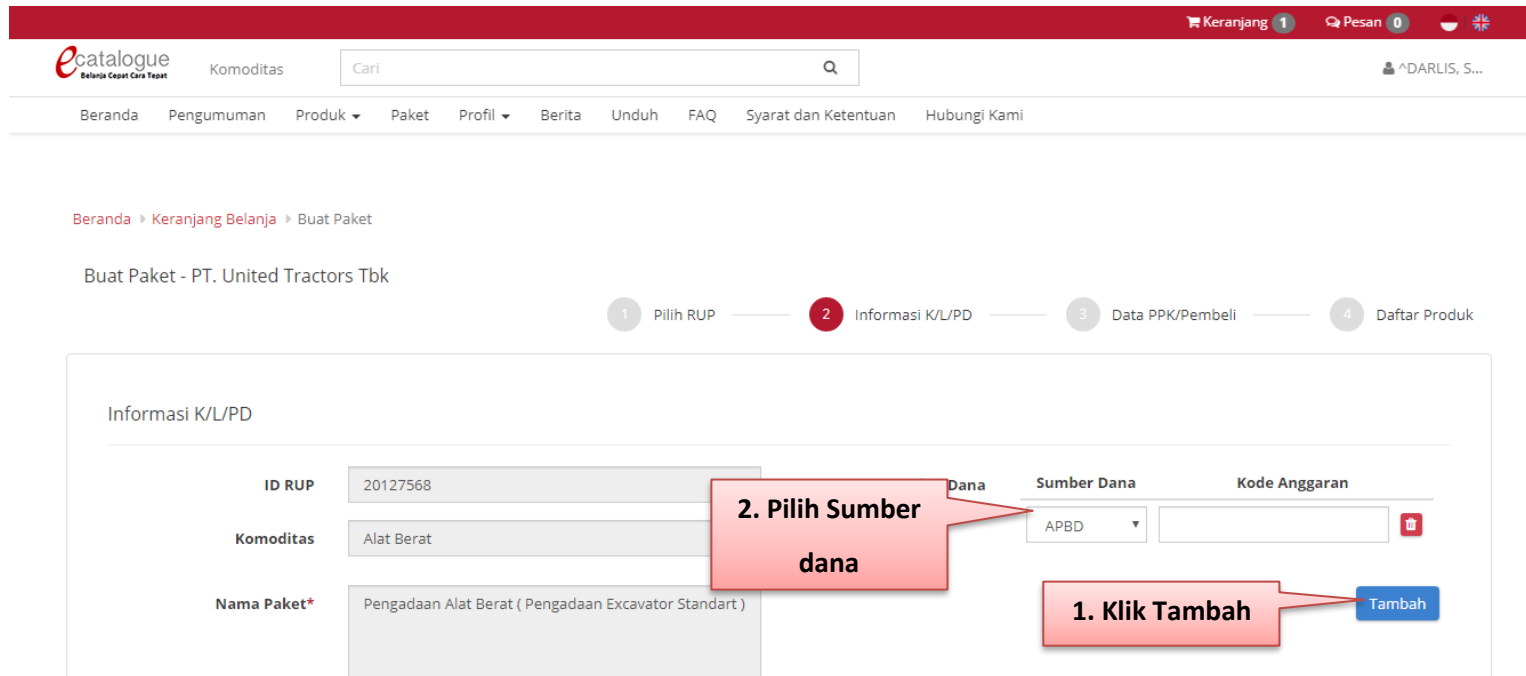
ID	Nama	Tahun Anggaran	Jenis Instansi	Instansi	Satuan Kerja	Aksi
19297407	- Pengadaan Alat Praktik Jurusan Teknik Alat Berat SMK NEGERI 2 MEULABOH Kab. Aceh Barat	2019	PROVINSI	Pemerintah Daerah Provinsi Aceh	DINAS PENDIDIKAN ACEH	Pilih
21819354	* PENGADAAN BARANG INVENTARIS DIBAWAH NILAI KAPASITAS (TIMBANGAN	2019	KEMENTERIAN	Kementerian Kesehatan	RS JIWA PROF DR SOEROYO MAGELANG	Pilih

2. Klik CariRUP

Gambar 9. Pop up window – Daftar RUP

INFORMASI KLDI

Selanjutnya pejabat pembuat komitmen wajib mengisi form informasi KLDI.



ecatalogue Belanja Cepat Cara Tepat

Komoditas

[Beranda](#) [Pengumuman](#) [Produk](#) [Paket](#) [Profil](#) [Berita](#) [Unduh](#) [FAQ](#) [Syarat dan Ketentuan](#) [Hubungi Kami](#)

[Beranda](#) [Keranjang Belanja](#) [Buat Paket](#)

Buat Paket - PT. United Tractors Tbk

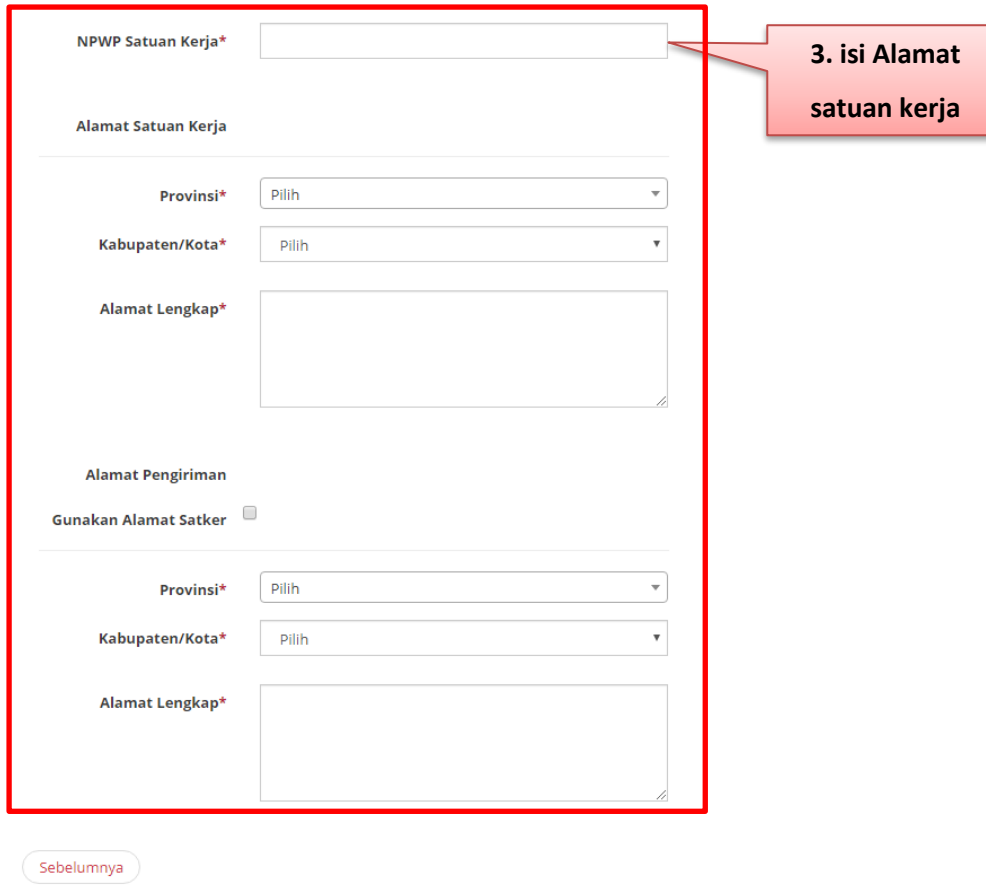
1 Pilih RUP 2 **Informasi K/L/PD** 3 Data PPK/Pembeli 4 Daftar Produk

Informasi K/L/PD

ID RUP	<input type="text" value="20127568"/>	Dana	Sumber Dana	Kode Anggaran
Komoditas	<input type="text" value="Alat Berat"/>		<input type="text" value="APBD"/>	<input type="text" value=""/>
Nama Paket*	<input type="text" value="Pengadaan Alat Berat (Pengadaan Excavator Standart)"/>			

2. Pilih Sumber dana

1. Klik Tambah



NPWP Satuan Kerja*

Alamat Satuan Kerja

Provinsi*

Kabupaten/Kota*

Alamat Lengkap*

Alamat Pengiriman

Gunakan Alamat Satker ☐

Provinsi*

Kabupaten/Kota*

Alamat Lengkap*

3. isi Alamat satuan kerja

[Sebelumnya](#) [Selanjutnya](#)

Gambar 10. Pop up window – Informasi KLDI

DATA PP/Pembeli

Selanjutnya pejabat pembuat komitmen wajib mengisi form data PP/pembeli.

[Beranda](#) ▶ [Keranjang Belanja](#) ▶ [Buat Paket](#)

Buat Paket - PT. United Tractors Tbk

1 Pilih RUP — 2 Informasi K/L/PD — 3 **Data PPK/Pembeli** — 4 Daftar Produk

Data PPK/Pembeli

Informasi Pemesan

Nama PPK	<input type="text" value="^DARLIS, SKM"/>
Jabatan*	<input type="text"/>
NIP*	<input type="text"/>
Email*	<input type="text" value="darlis@gmail.com"/>
No. Telp*	<input type="text"/>
No. Sertifikat PBJ*	<input type="text"/>

[Sebelumnya](#) [Selanjutnya](#)

Gambar 11. Pop up window – Data PP/Pembeli

Kemudian pada tab Daftar Produk, isikan jumlah produk yang akan dibeli pada kolom Kuantitas. Selanjutnya Klik **Draft** untuk menyimpan paket dan akan menampilkan halaman detail paket.

Beranda ▶ Keranjang Belanja ▶ Buat Paket

Buat Paket - PT. United Tractors Tbk

1

Pilih RUP

2

Informasi K/L/PD


3

Data PPK/Pembeli

4

Daftar Produk

Daftar Produk

WA380-6

Kuantitas	Kurs	Referensi Ongkos Kirim	Harga Satuan	Total Harga
1.00	IDR	0.00	2,810,500,000.00	2,810,500,000.00

Catatan Produk

Total Keseluruhan: Rp
2,810,500,000.00

Sebelumnya

2. Klik Simpan

Simpan

Gambar 12. Halaman form paket – Daftar produk

[Beranda](#)
[Pengumuman](#)
[Produk ▾](#)
[Paket](#)
[Profil ▾](#)
[Berita](#)
[Unduh](#)
[FAQ](#)
[Syarat dan Ketentuan](#)
[Hubungi Kami](#)
[Katalog Lokal/Sektoral](#)

[Beranda](#)
[Daftar Paket](#)
[Detail Paket](#)

[Daftar Paket](#)
[Ubah Paket](#)
[Daftar Produk](#)
[Negosiasi Paket](#)
[Batalkan Paket](#)

Detail Paket ALB-P1908-1727606

1 Inisialisasi
2 Proses
3 Pengiriman
4 Selesai

Informasi Utama

Pemesan & PPK

Penyedia & Distributor

Sumber Dana

Komoditas	Alat Berat
ID Paket	ALB-P1908-1727606
Nama Paket	Belanja Modal Pengadaan Alat Berat
Instansi	Pemerintah Daerah Kota Tangerang Selatan
Satuan Kerja	DINAS KESEHATAN
NPWP Satuan Kerja	11.111.111.1-111.111
Alamat Satuan Kerja	tangsel - Kota Tangerang - Banten

Status

Status

Persiapan

Posisi Paket

Ppk

Riwayat Paket

Total Produk

1

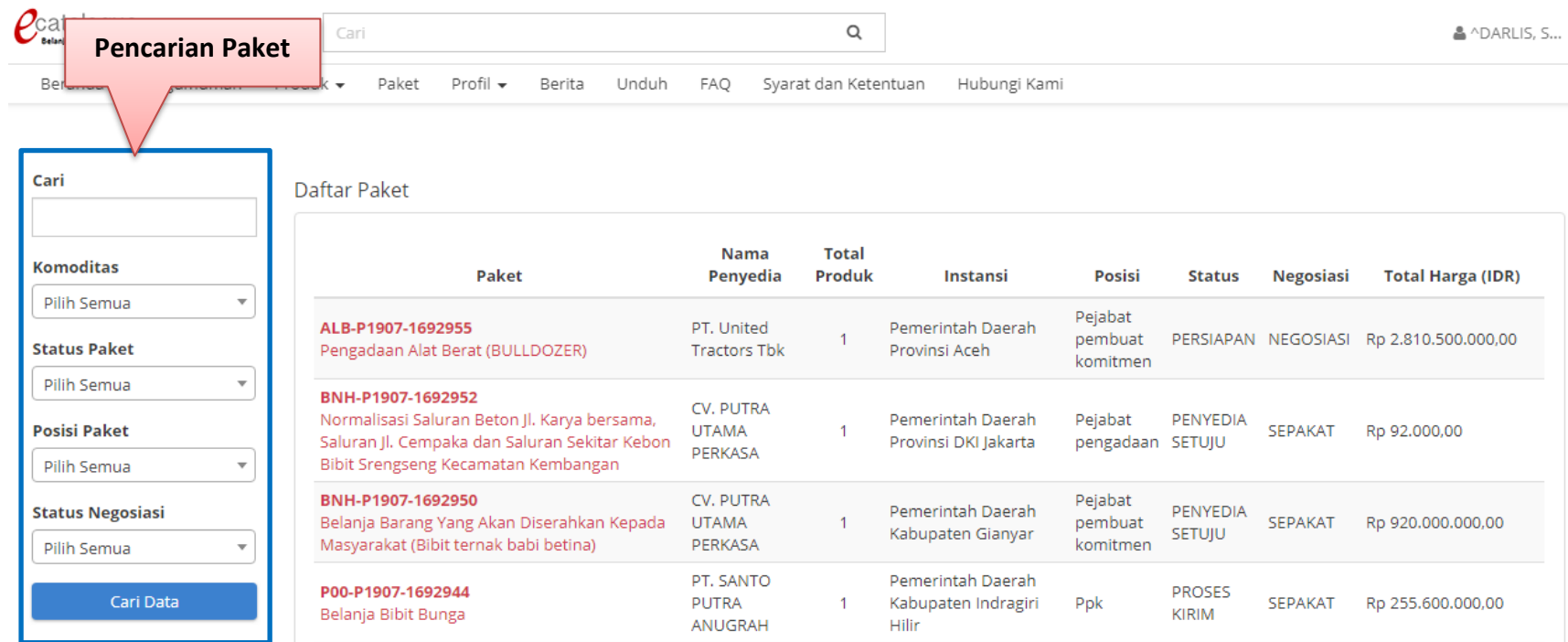
Jumlah Produk yang sudah lengkap diterima (berdasarkan penyelesaian penerimaan produk)

0

Gambar 13. Halaman Detail Paket

3.3 Tab Paket

Pada tab Paket, terdapat paket-paket yang telah dibuat sebelumnya oleh Pejabat Pengadaan/Pejabat Pembuat Komitmen. Pada halaman ini terdapat menu pencarian paket untuk memudahkan Pejabat Pengadaan/Pejabat Pembuat Komitmen dalam mencari paket yang telah dibuat.



Pencarian Paket

Cari

Belanja

Paket Profil Berita Unduh FAQ Syarat dan Ketentuan Hubungi Kami

^DARLIS, S...

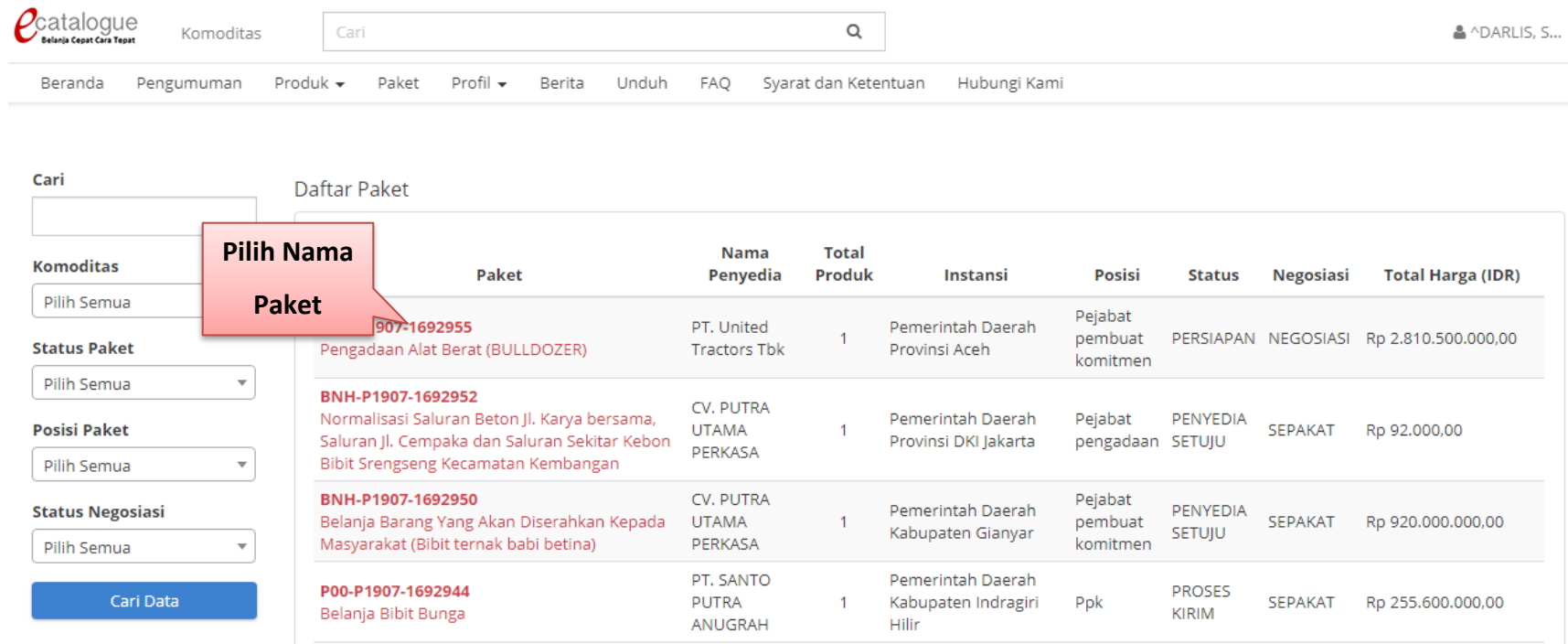
Daftar Paket

Paket	Nama Penyedia	Total Produk	Instansi	Posisi	Status	Negosiasi	Total Harga (IDR)
ALB-P1907-1692955 Pengadaan Alat Berat (BULLDOZER)	PT. United Tractors Tbk	1	Pemerintah Daerah Provinsi Aceh	Pejabat pembuat komitmen	PERSIAPAN	NEGOSIASI	Rp 2.810.500.000,00
BNH-P1907-1692952 Normalisasi Saluran Beton Jl. Karya bersama, Saluran Jl. Cempaka dan Saluran Sekitar Kebon Bibit Srengseng Kecamatan Kembangan	CV. PUTRA UTAMA PERKASA	1	Pemerintah Daerah Provinsi DKI Jakarta	Pejabat pengadaan	PENYEDIA SETUJU	SEPAKAT	Rp 92.000,00
BNH-P1907-1692950 Belanja Barang Yang Akan Diserahkan Kepada Masyarakat (Bibit ternak babi betina)	CV. PUTRA UTAMA PERKASA	1	Pemerintah Daerah Kabupaten Gianyar	Pejabat pembuat komitmen	PENYEDIA SETUJU	SEPAKAT	Rp 920.000.000,00
P00-P1907-1692944 Belanja Bibit Bunga	PT. SANTO PUTRA ANUGRAH	1	Pemerintah Daerah Kabupaten Indragiri Hilir	Ppk	PROSES KIRIM	SEPAKAT	Rp 255.600.000,00

Gambar 14. Halaman Komoditas – Daftar Paket

3.3.1 e-Purchasing Dengan Fitur Negosiasi Harga

Untuk melakukan e-Purchasing dengan fitur negoisasi harga, pejabat pembuat komitmen memilih paket dengan posisi paket pejabat pembuat komitmen dan status paket persiapan.



Daftar Paket

Cari

Komoditas

Pilih Semua

Status Paket

Pilih Semua

Posisi Paket

Pilih Semua

Status Negosiasi

Pilih Semua

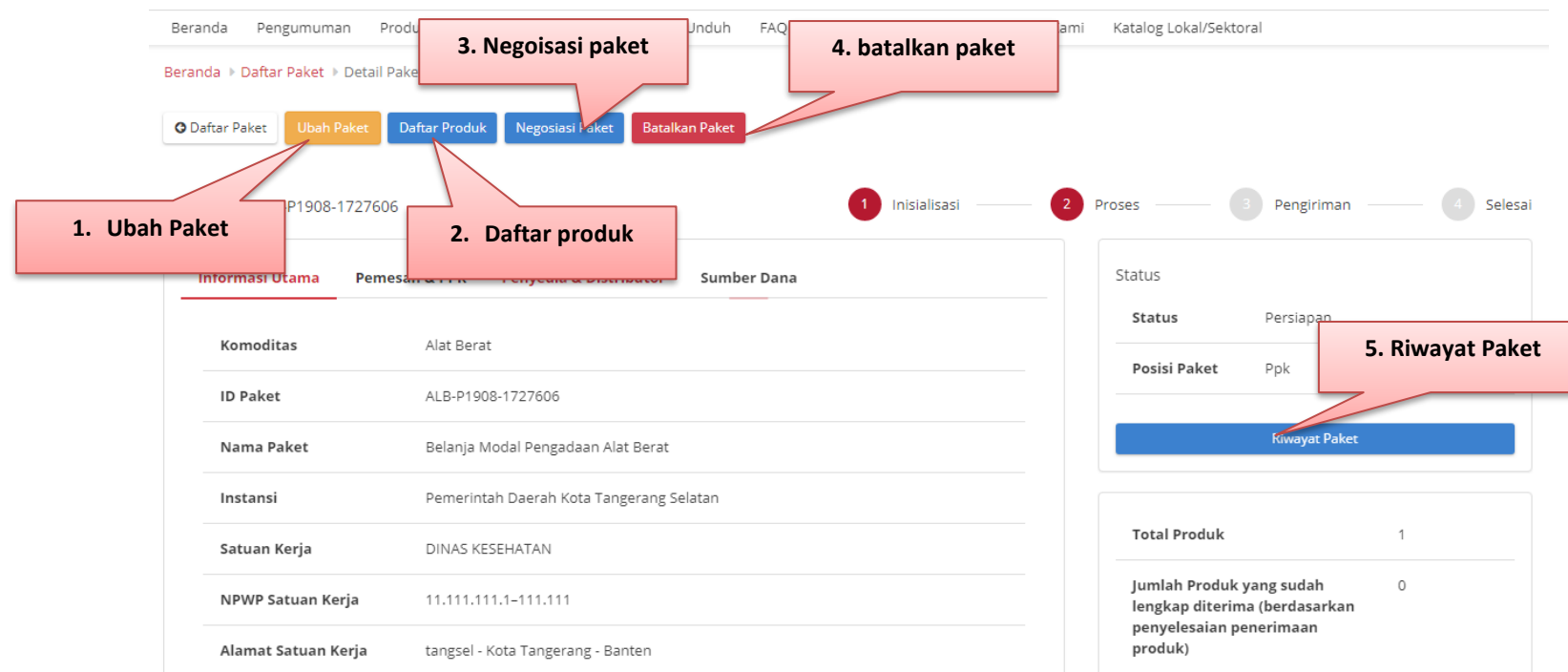
Cari Data

Paket	Nama Penyedia	Total Produk	Instansi	Posisi	Status	Negosiasi	Total Harga (IDR)
BNH-P1907-1692955 Pengadaan Alat Berat (BULLDOZER)	PT. United Tractors Tbk	1	Pemerintah Daerah Provinsi Aceh	Pejabat pembuat komitmen	PERSIAPAN	NEGOSIASI	Rp 2.810.500.000,00
BNH-P1907-1692952 Normalisasi Saluran Beton Jl. Karya bersama, Saluran Jl. Cempaka dan Saluran Sekitar Kebon Bibit Srengseng Kecamatan Kembangan	CV. PUTRA UTAMA PERKASA	1	Pemerintah Daerah Provinsi DKI Jakarta	Pejabat pengadaan	PENYEDIA SETUJU	SEPAKAT	Rp 92.000,00
BNH-P1907-1692950 Belanja Barang Yang Akan Diserahkan Kepada Masyarakat (Bibit ternak babi betina)	CV. PUTRA UTAMA PERKASA	1	Pemerintah Daerah Kabupaten Gianyar	Pejabat pembuat komitmen	PENYEDIA SETUJU	SEPAKAT	Rp 920.000.000,00
P00-P1907-1692944 Belanja Bibit Bunga	PT. SANTO PUTRA ANUGRAH	1	Pemerintah Daerah Kabupaten Indragiri Hilir	Ppk	PROSES KIRIM	SEPAKAT	Rp 255.600.000,00

Gambar 15. Halaman Daftar Paket

Kemudian akan tampil halaman Detail Paket. Pada halaman detail paket ini pejabat pembuat komitmen dapat mengetahui detail paket seperti informasi utama paket yang mengidentifikasi detail paket dan riwayat harga negoisasi, pemesan & PPK menampilkan

detail identitas dari pemesan dan PPK terkait paket tersebut, penyedia & distributor menampilkan detail identitas dari penyedia dan distributor terkait paket yg dibuat dan sumber dana menampilkan detail data sumberdana yang digunakan untuk paket tersebut. klik **ubah paket** akan menampilkan halaman ubah paket untuk mengubah detail paket. Klik tombol daftar produk untuk mengetahui daftar produk pada paket tersebut. tombol negoisasi paket untuk melakukan tahap negoisasi. Dan tombol batalkan paket untuk membatalkan paket dan status paket menjadi batal. klik tombol riwayat paket untuk menampilkan detail riwayat paket.



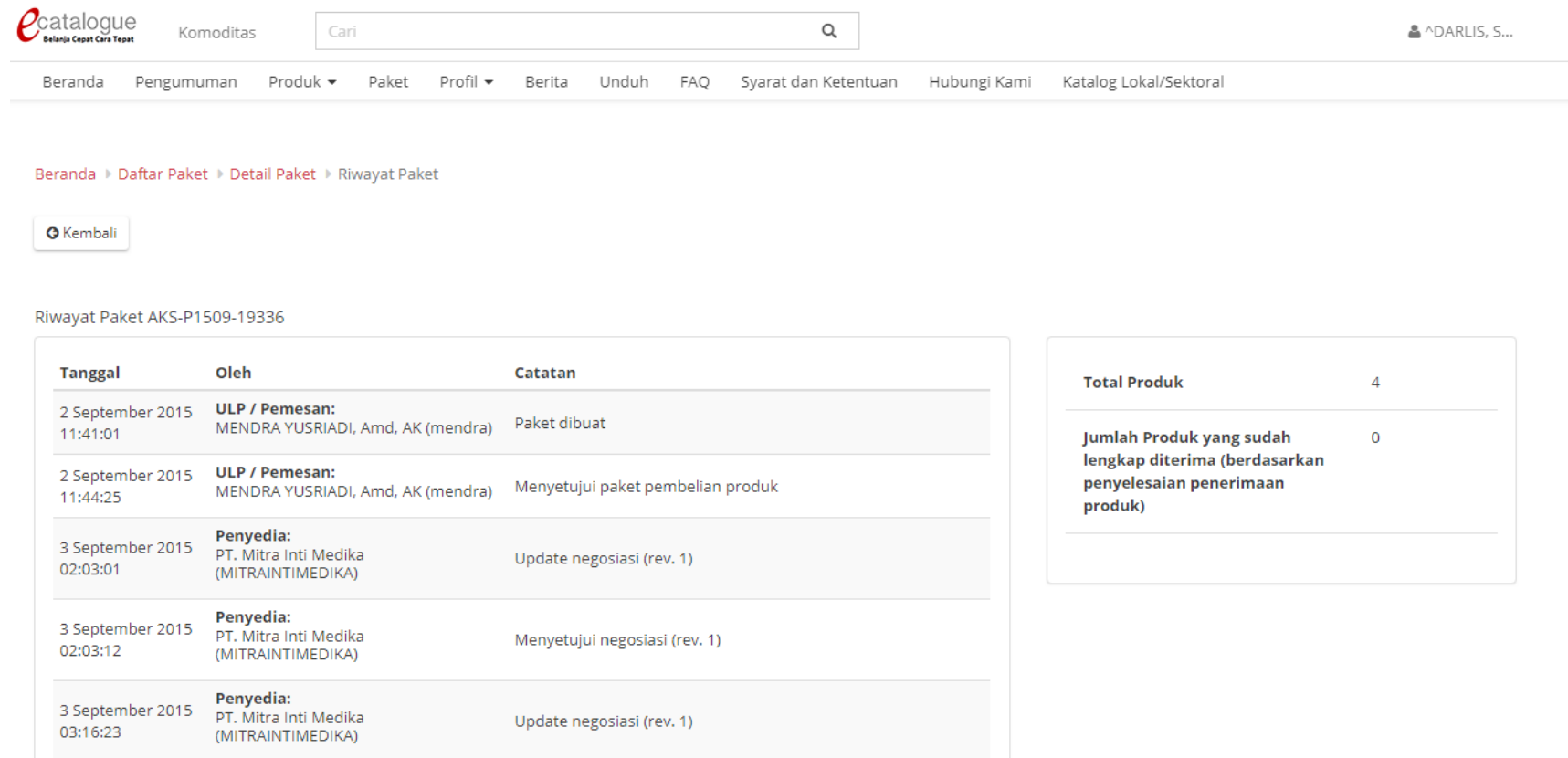
The screenshot displays the 'Detail Paket' page in the LKPP e-Purchasing system. The page includes a navigation bar at the top with links like 'Beranda', 'Pengumuman', 'Produk', 'Unduh', 'FAQ', 'Kategori', and 'Katalog Lokal/Sektoral'. Below the navigation bar, there are five buttons: 'Daftar Paket', 'Ubah Paket', 'Daftar Produk', 'Negoisasi Paket', and 'Batalkan Paket'. The 'Ubah Paket' button is highlighted with a red callout labeled '1. Ubah Paket'. The 'Daftar Produk' button is highlighted with a red callout labeled '2. Daftar produk'. The 'Negoisasi Paket' button is highlighted with a red callout labeled '3. Negoisasi paket'. The 'Batalkan Paket' button is highlighted with a red callout labeled '4. batalkan paket'. The 'Riwayat Paket' button is highlighted with a red callout labeled '5. Riwayat Paket'. The main content area shows a table with the following data:

Informasi Utama	Pemesan	Penyedia & Distributor	Sumber Dana
Komoditas	Alat Berat		
ID Paket	ALB-P1908-1727606		
Nama Paket	Belanja Modal Pengadaan Alat Berat		
Instansi	Pemerintah Daerah Kota Tangerang Selatan		
Satuan Kerja	DINAS KESEHATAN		
NPWP Satuan Kerja	11.111.111.1-111.111		
Alamat Satuan Kerja	tangsel - Kota Tangerang - Banten		

On the right side, there is a 'Status' section with a table showing 'Status' as 'Persiapan' and 'Posisi Paket' as 'Ppk'. Below this, there is a 'Total Produk' section with a table showing 'Total Produk' as 1 and 'Jumlah Produk yang sudah lengkap diterima (berdasarkan penyelesaian penerimaan produk)' as 0. A red callout labeled '5. Riwayat Paket' points to the 'Riwayat Paket' button in the 'Status' section.

Gambar 16. Halaman Detail Paket

klik **riwayat paket** untuk mengetahui detail riwayat paket. Pada halaman ini pejabat pembuat komitmen dapat mengetahui perubahan tanggal, oleh dan catatan terkait riwayat paket tersebut.



ecatalogue
Selanjutnya Cepat Cara Tepat

Komoditas

^DARLIS, S...

Beranda Pengumuman Produk ▾ Paket Profil ▾ Berita Unduh FAQ Syarat dan Ketentuan Hubungi Kami Katalog Lokal/Sektoral

Beranda > Daftar Paket > Detail Paket > Riwayat Paket

[Kembali](#)

Riwayat Paket AKS-P1509-19336

Tanggal	Oleh	Catatan
2 September 2015 11:41:01	ULP / Pemesan: MENDRA YUSRIADI, Amd, AK (mendra)	Paket dibuat
2 September 2015 11:44:25	ULP / Pemesan: MENDRA YUSRIADI, Amd, AK (mendra)	Menyetujui paket pembelian produk
3 September 2015 02:03:01	Penyedia: PT. Mitra Inti Medika (MITRAINTIMEDIKA)	Update negosiasi (rev. 1)
3 September 2015 02:03:12	Penyedia: PT. Mitra Inti Medika (MITRAINTIMEDIKA)	Menyetujui negosiasi (rev. 1)
3 September 2015 03:16:23	Penyedia: PT. Mitra Inti Medika (MITRAINTIMEDIKA)	Update negosiasi (rev. 1)

Total Produk 4

Jumlah Produk yang sudah lengkap diterima (berdasarkan penyelesaian penerimaan produk) 0

Gambar 17. Halaman riwayat paket

Halaman negosiasi untuk melakukan negosiasi harga, Pejabat pembuat komitmen (PPK) dapat merubah nilai pada kolom Harga Satuan dan Ongkos Kirim (perubah harga tidak boleh melebihi harga awal), secara otomatis Total Harga akan dikalkulasi oleh aplikasi. pada tekan tombol **Simpan Draft Negosiasi**. Klik **Submit Negosiasi** maka paket akan di kirimkan pada penyedia yang bersangkutan setelah merubah harga untuk negosiasi.

Beranda » Daftar Paket » Detail Paket » Negosiasi

2. Simpan Draft Negosiasi

Simpan Draft Negosiasi
Kirim Negosiasi

3. Klik Kirim Negosiasi

Negosiasi Paket ALB-P1907-1692955

Komoditas	Alat Berat
No. Paket	ALB-P1907-1692955
Nama Paket	Pengadaan Alat Berat (BULLDOZER)
Pemesan Setuju	Belum Setuju
Penyedia Setuju	Belum Setuju

1. Ubah Harga Satuan

Jumlah Produk yang Dipesan		1	
Total Harga Produk		2,810,500,000.00	
Kurs		IDR	

Nama Produk	Kuantitas	Mata Uang	Harga Kesepakatan			Harga Terbaik	Catatan Tambahan	Total Harga
			Harga Satuan	Referensi Ongkos Kirim	Tanggal Pengiriman			
22101528-ALB-004675362 WA380-6	1	IDR	2,810,500,000.00	0.00		1,800,000,000.00		2,810,500,000.00

Gambar 18. Halaman Detail Paket – Negosiasi

PROSES PAKET HASIL KONFIRMASI PENYEDIA

Pada halaman Daftar Paket, klik nama Paket yang sebelumnya sudah dibuat dan sudah mendapat konfirmasi dari penyedia dengan melihat Posisi Paket di PP/Pemesan.

Cari

Daftar Paket

	Nama Penyedia	Total Produk	Instansi	Posisi	Status	Negosiasi	Total Harga (IDR)
ALB-P1907-1692953 Pengadaan Alat Berat (BULLDOZER)	PT. United Tractors Tbk	1	Pemerintah Daerah Provinsi Aceh	Penyedia	PERSIAPAN	NEGOSIASI	Rp 2.810.500.000,00
BNH-P1907-1692952 Normalisasi Saluran Beton Jl. Karya bersama, Saluran Jl. Cempaka dan Saluran Sekitar Kebon Bibit Srengseng Kecamatan Kembangan	CV. PUTRA UTAMA PERKASA	1	Pemerintah Daerah Provinsi DKI Jakarta	Pejabat pengadaan	PENYEDIA SETUJU	SEPAKAT	Rp 92.000,00
BNH-P1907-1692950 Belanja Barang Yang Akan Diserahkan Kepada Masyarakat (Bibit ternak babi betina)	CV. PUTRA UTAMA PERKASA	1	Pemerintah Daerah Kabupaten Gianyar	Pejabat pembuat komitmen	PENYEDIA SETUJU	SEPAKAT	Rp 920.000.000,00
P00-P1907-1692944 Belanja Bibit Bunga	PT. SANTO PUTRA ANUGRAH	1	Pemerintah Daerah Kabupaten Indragiri Hilir	Ppk	PROSES KIRIM	SEPAKAT	Rp 255.600.000,00
P00-P1907-1692935 Belanja Bahan Bibit Tanaman	PT. SANTO PUTRA ANUGRAH	1	Pemerintah Daerah Kota Serang	Ppk	PAKET SELESAI	SEPAKAT	Rp 1.815.000,00
PRK-P1801-807784 Belanja Modal	PT Chitose Internasional Tbk	1	SMK NEGERI 1 WONOSEGORO	Pejabat pengadaan	PERSIAPAN	NEGOSIASI	Rp 108.000,00

Pilih Nama Paket

↓

Cari Data

Gambar 19. Halaman Daftar Paket

Apabila penyedia melakukan negosiasi harga, maka pada bagian Negosiasi tombol **Submit** negosiasi akan tampil kembali. Apabila penyedia melakukan negoisasi dengan harga melebihi harga produk di katalog, maka ditambahkan catatan pada kolom catatan tambahan. Setelah itu, tekan tombol **Kirim ke Penyedia**.

Home » Daftar Paket » Detail Paket » Negosiasi

[Membeli](#)
[Simpan Draft Negosiasi](#)
[Submit Negosiasi](#)

2. Klik Simpan Draft Negosiasi

3. Klik Submit Negosiasi

Negosiasi PAKET ALB-P1808-521263

Komoditas	Alat Berat
No Paket	ALB-P1808-521263
Nama Paket	Alat Berat Bulldozer
Pemesan Setuju	Belum Setuju
Penyedia Setuju	Setuju (2018-08-27 14:26:33.0)

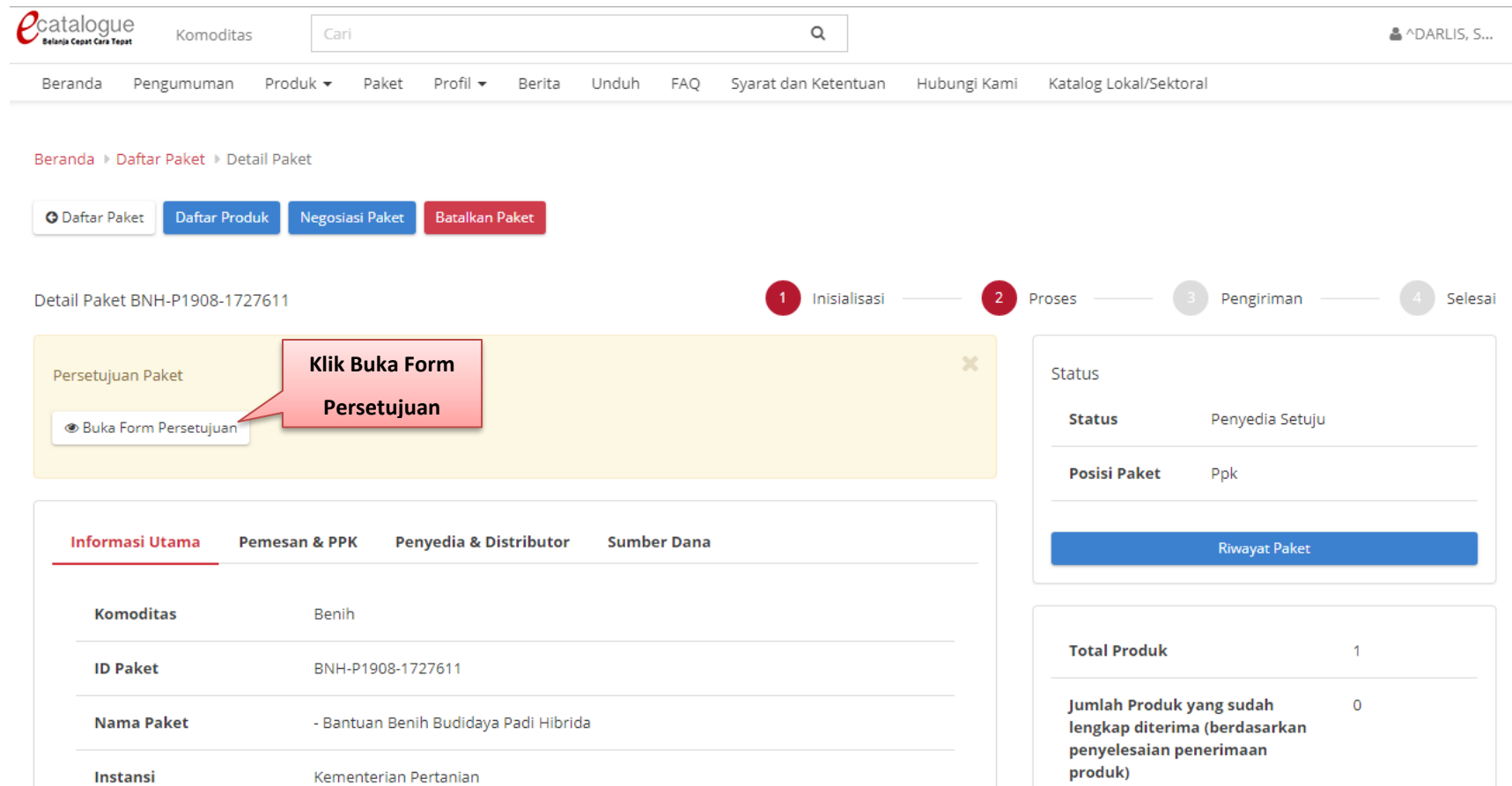
1. input Harga Satuan Negosiasi


Jumlah Produk yang Dipesan		1
Total Harga Produk		4,000.00
Kurs		IDR

Nama Produk	Kuantitas	Mata Uang	Harga Kesepakatan			Harga Terbaik	Catatan Tambahan
			Harga Satuan	Ongkos Kirim	Total Harga		
22101629-ALB-000443617 Baja Ringan	1	IDR	4,000.00	0.00	4,000.00	4,000.00	

Gambar 20. Halaman Detail Paket – tab Daftar Produk

Apabila penyedia sudah setuju dengan harga negosiasi, maka pada bagian Negosiasi tampil konfirmasi Penyedia Setuju beserta tanggalnya. Selanjutnya tekan tombol **Buka Form Persetujuan** untuk penyedia memilih distributor.



ecommerce Belanja Cepat Cara Tepat Komoditas Cari  ^DARLIS, S...

Beranda Pengumuman Produk Paket Profil Berita Unduh FAQ Syarat dan Ketentuan Hubungi Kami Katalog Lokal/Sektoral

Beranda > Daftar Paket > Detail Paket

Daftar Paket Daftar Produk Negosiasi Paket Batalkan Paket

Detail Paket BNH-P1908-1727611

1 Inisialisasi 2 Proses 3 Pengiriman 4 Selesai

Persetujuan Paket

Klik Buka Form Persetujuan

Buka Form Persetujuan

Informasi Utama Pemesan & PPK Penyedia & Distributor Sumber Dana

Komoditas	Benih
ID Paket	BNH-P1908-1727611
Nama Paket	- Bantuan Benih Budidaya Padi Hibrida
Instansi	Kementerian Pertanian

Status

Status Penyedia Setuju

Posisi Paket Ppk

Riwayat Paket

Total Produk 1

Jumlah Produk yang sudah lengkap diterima (berdasarkan penyelesaian penerimaan produk) 0

Gambar 21. Halaman Detail Paket – Tab Daftar Produk

Kemudian akan tampil *pop up window* untuk konfirmasi persetujuan pembelian. Pejabat pembuat keputusan dapat mengisi keterangan/catatan tambahan kepada Distributor barang/jasa pemerintah. Setelah itu tekan tombol **Setuju**.

Form Persetujuan

Catatan

1. Tulis Catatan

2. Klik Setuju


Tutup

Setuju

Tolak

Gambar 22. Pop up window - Konfirmasi ke Penyedia

Pada halaman Detail Paket - Tab Informasi Utama, terdapat fasilitas mencetak pesanan produk barang/jasa Pemerintah. Tombol Cetak Pesanan akan muncul apabila PPK sudah menyetujui paket, untuk mencetak daftar pesanan produk barang/jasa Pemerintah klik tombol **Cetak Pesanan**. Aplikasi akan mencetak daftar pesanan produk tersebut menjadi *file* pdf.


Komoditas

Q
^DARLIS, S...

[Beranda](#)
[Pengumuman](#)
[Produk](#)
[Paket](#)
[Profil](#)
[Berita](#)
[Unduh](#)
[FAQ](#)
[Syarat dan Ketentuan](#)
[Hubungi Kami](#)
[Katalog Lokal/Sektoral](#)

[Beranda](#)
[Daftar Paket](#)
[Detail Paket](#)

[Daftar Paket](#)
[Daftar Produk](#)
[Negosiasi Paket](#)
[Daftar Kontrak](#)
[Riwayat Pengiriman](#)
[Riwayat Penerimaan](#)
[Pembayaran](#)
[Batalkan Paket](#)

Detail Paket BNH-P1908-1727611

1 Inisialisasi
2 **Proses**
3 Pengiriman
4 Selesai

Informasi Utama
Pemesan & PPK
Penyedia & Distributor
Sumber Dana

Cetak Detil Paket

**Klik Cetak Detil
Pesanan**

Komoditas	Benih
ID Paket	BNH-P1908-1727611
Nama Paket	- Bantuan Benih Budidaya Padi Hibrida
Instansi	Kementerian Pertanian
Satuan Kerja	DIREKTORAT JENDERAL TANAMAN PANGAN
NPWP Satuan Kerja	11.111.111.1-111.111

Status

Status	PPK Setuju
Posisi Paket	Distributor

Riwayat Paket

Total Produk	1
Jumlah Produk yang sudah lengkap diterima (berdasarkan penyelesaian penerimaan produk)	0

Gambar 23. Halaman Detail Paket – Cetak Pesanan

Dicetak Menggunakan Aplikasi e-Purchasing Pemerintah Pada Tanggal 27 Agustus 2019



Informasi Paket

Komoditas	: Alat Berat	Tanggal Buat	: 13 Februari 2019
ID Paket	: ALB-P1902-1075230	Tanggal Ubah	: 13 Februari 2019
Nama Paket	: - Kendaraan bermotor operasional roda 2 perwakilan [10 UNIT x 1 KL]	Jumlah Produk	: 3
Instansi	:	Total Harga	: Rp 101.917.000,00
Satuan Kerja	: OMBUDSMAN REPUBLIK INDONESIA		Seratus Satu Juta Sembilan Ratus Tujuh Belas Ribu Rupiah
Alamat Satuan Kerja	: RS - Jakarta Selatan (Kota) - DKI Jakarta	Kurs	: IDR
NPWP	: 44.444.444.4-444.444	Nilai Kurs	: 1.0
Tahun Anggaran	: 2018	Tanggal Kurs	: 13-02-2019
Sumber Dana	: APBD (rs121)		
PP/Pemesan		PPK	Distributor/Pelaksana Pekerjaan
AGOES		^DARLIS, SKM	CV. SUMBER BARU NIAGA
a@lkpp.com		0218811062	JL. P MANGKUBUMI NO. 27 YOGYAKARTA
0218811062			alisugoro@gmail.com
		Penyedia	0274 555653
		PT. Yamaha Indonesia Motor Manufacturing	
		Jl. DR. KRT. Radjiman Widyodiningrat	
		instancyyamaha@gmail.com	
		021-4607880	

Daftar Pesanan Produk

Nama Produk	Kuantitas	Harga Satuan	Referensi Ongkos Kirim	Tanggal Pengiriman	Total Harga	Catatan
26111600-ALB-000095007 EF 14000 E (4TAK-10 KVA)	1,00	Rp 61.677.000,00	Rp 0,00	13-02-2019	Rp 61.677.000,00	
26111600-ALB-000095012 EF 2000 iS (4TAK-SILENT-1.6 KVA)	1,00	Rp 14.660.000,00	Rp 0,00	21-02-2019	Rp 14.660.000,00	

Gambar 24. Halaman Cetak Pesanan PDF

Paket dengan status proses pengiriman, PPK akan mengirimkan kontrak pengiriman paket dengan mengklik kirim paket. Kirim paket akan menampilkan halaman tambah paket.

Beranda ▶ Daftar Paket ▶ Detail Paket

[Daftar Paket](#) [Daftar Produk](#) [Negosiasi Paket](#) [Daftar Kontrak](#) [Riwayat Pengiriman](#) [Riwayat Penerimaan](#) [Pembayaran](#)

Detail Paket BNH-P1908-1727611

1 Inisialisasi

2 Proses

3 Pengiriman

4 Selesai

Klik kirim kontrak

Anda belum submit kontrak. [Kirim Kontrak](#)

Informasi Utama

Pemesan & PPK

Penyedia & Distributor

Sumber Dana

[Cetak Detil Paket](#)

Komoditas	Benih
ID Paket	BNH-P1908-1727611
Nama Paket	- Bantuan Benih Budidaya Padi Hibrida
Instansi	Kementerian Pertanian

Status

Status	Proses Pengiriman
Posisi Paket	Ppk

[Riwayat Paket](#)

Total Produk	1
Jumlah Produk yang sudah lengkap diterima (berdasarkan penyelesaian penerimaan produk)	0

Gambar 25. Halaman Detail Paket – Riwayat Pengiriman

Pada halaman Detail Paket klik Riwayat Pengiriman, PPK dapat melihat status pengiriman paket produk barang/jasa yang dilaksanakan oleh distributor/pelaksana pekerjaan. Informasi ini akan tampil apabila distributor/pelaksana pekerjaan sudah melakukan pengisian data pengiriman paket.

[Beranda](#) » [Daftar Paket](#) » [Detail Paket](#) » Riwayat Pengiriman

[Kembali](#)

Riwayat Pengiriman Paket BNH-P1908-1727611

Total Produk 1

Jumlah Produk yang sudah lengkap diterima
(berdasarkan penyelesaian penerimaan produk) 0

Pilih Riwayat
Pengiriman

No. Paket	No. Dokumen	Tanggal Dokumen	Catatan
1727-6118-89	123	30-08-2019	Aksi ▾

Gambar 26. Halaman Detail Paket – Riwayat Pengiriman

Pada halaman Detail Paket klik Daftar kontrak, PPK dapat menambahkan kontrak dengan cara klik tambah kontrak yang kemudian akan menampilkan form isian rincian informasi kontrak. PPK dapat mengunduh *softcopy file* kontrak dengan cara klik unduh lampiran pada tombol aksi. Informasi pada riwayat kontrak ini akan tampil apabila PPK sudah melakukan pengisian data Kontrak. PPK dapat mengunggah file dengan cara klik unggah file pada tombol aksi sedangkan klik hapus pada tombol aksi untuk menghapus lampiran kontrak.

Beranda ▸ Daftar Paket ▸ Detail Paket ▸ Kontrak

[← Kembali](#) [+ Tambah Kontrak](#)

Tambah kontrak

No. Kontrak	Tanggal Kontrak	Nilai Kontrak	Deskripsi	File
1234567890	30 Agustus 2019	Rp 5.400.000,00		Aksi ▾

Gambar 27. Halaman Detail Paket – tab Kontrak

Pada halaman Detail Paket klik Riwayat Penerimaan, Pejabat Pembuat Komitmen dapat melihat status penerimaan paket produk barang/jasa yang telah diterima oleh PPK. Informasi ini akan tampil apabila PPK sudah melakukan pengisian data penerimaan paket dengan cari klik tombol tambah penerimaan.

[Kembali](#) [+ Tambah Penerimaan](#)

Tambah penerimaan

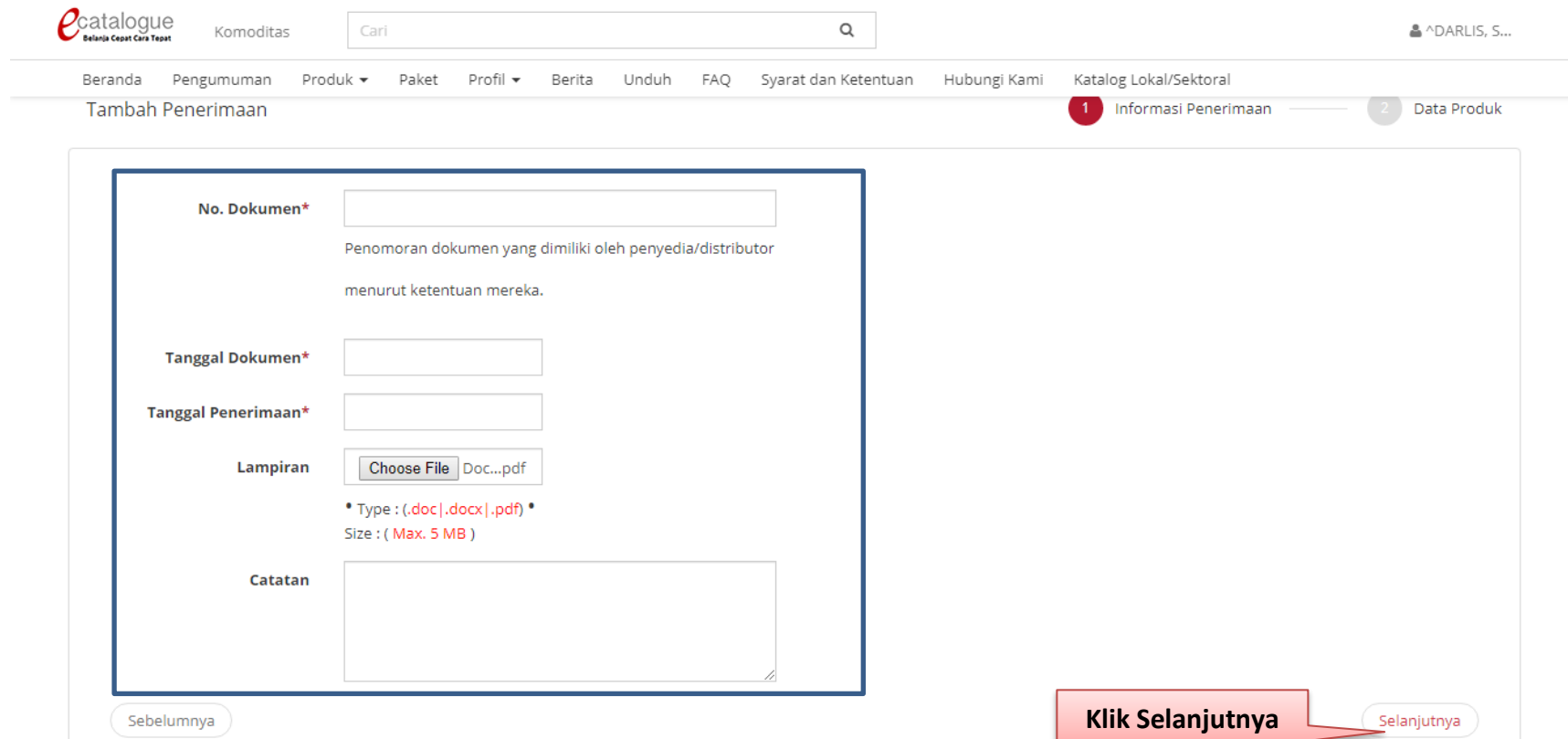
Riwayat Penerimaan Paket BNH-P1908-1727611

Total Produk	1
Jumlah Produk yang sudah lengkap diterima (berdasarkan penyelesaian penerimaan produk)	1

No. Dokumen (LKPP)	No. Dokumen	Tanggal Dokumen	Tanggal Penerimaan	Catatan
1727-6118-89	1234-5	30 Agustus 2019	30 Agustus 2019	Aksi ▾

Gambar 28. Halaman Detail Paket Riwayat Penerimaan

Halaman tambah penerimaan tab 1, ppk akan mengisikan form dokumen penerimaan produk yang telah dikirimkan oleh distributor. Kemudian klik selanjutnya maka akan menampilkan form data produk yang diterima.



The screenshot displays the 'Tambah Penerimaan' (Add Receipt) page. The page header includes the 'ecatalogue' logo, a search bar, and a user profile. The main navigation bar shows 'Tambah Penerimaan' as the active tab, with sub-tabs '1 Informasi Penerimaan' and '2 Data Produk'. The form contains the following fields:

- No. Dokumen***: A text input field with a placeholder 'Penomoran dokumen yang dimiliki oleh penyedia/distributor menurut ketentuan mereka.'
- Tanggal Dokumen***: A date input field.
- Tanggal Penerimaan***: A date input field.
- Lampiran**: A file upload section with a 'Choose File' button and a file name 'Doc...pdf'. Below it, the file type is specified as 'Type : (.doc|.docx|.pdf)' and the size as 'Size : (Max. 5 MB)'.
- Catatan**: A large text area for additional notes.

At the bottom of the form, there are two buttons: 'Sebelumnya' (Previous) and 'Selanjutnya' (Next). A red callout box points to the 'Selanjutnya' button with the text 'Klik Selanjutnya' (Click Next).

Gambar 29. Halaman input informasi penerimaan

Pilih pengiriman produk yang di terima dengan cara klik tombol cari pengiriman. Setelah mendapatkan dokumen pengiman produk klik tombol **Simpan**.

Tambah Penerimaan

1 Informasi Penerimaan — 2 Data Produk

+ Cari Pengiriman

Cari pengiriman


No. Dokumen (LKPP)	No. Dokumen	Tanggal Dokumen	Total Jenis Produk	Catatan	
Produk	Catatan Pemesanan	Unit Pengukuran	Jumlah Pesanan	Penerimaan	Catatan Penerimaan

Sebelumnya

Klik simpan

Simpan

Gambar 30. Halaman input data produk

Pada *pop up window* cari data PPK klik tombol cari kemudian klik tombol  untuk memilih dokumen pengiriman produk dari distributor. Maka dokumen yang di tambahkan akan di tampilkan pada tabel riwayat penerimaan paket. Kemudian klik tombol simpan pada tab 2 data produk tambah penerimaan.

Cari Data

Kata kunci...

Cari

No. Dokumen (LKPP)	No. Dokumen	Tanggal Dokumen	Total Produk	Catatan
1727-6118-89	123	30 Agustus 2019	1	<div><div>+</div><div>Klik “+”</div></div>

close

Gambar 31. *Pop up window* cari data

Pada halaman Detail Paket klik pembayaran, Pejabat Pembuat Komitmen dapat melihat rincian pembayaran dari proses pembelian Produk barang/jasa Pemerintah. Informasi pada riwayat pembayaran ini akan tampil apabila PPK sudah melakukan pengisian data pembayaran. Klik unduh lampiran pada tombol aksi untuk mengunduh lampiran pembayaran produk. Klik tombol tambah pembayaran akan menampilkan halaman tambah pembayaran tab 1 cari penerima.

Beranda > Daftar Paket > Detail Paket > Pembayaran

[Kembali](#) [+ Tambah Pembayaran](#)

Tambah pembayaran

Riwayat Pembayaran dan Verifikasi BNH-P1908-1727611

Total Produk	1
Jumlah Produk yang sudah lengkap diterima (berdasarkan penyelesaian penerimaan produk)	1

No. Tagihan	Total Tagihan	Tanggal Tagihan	Tanggal Pembayaran	Deskripsi	Aksi
123456	Rp 54.100.000,00	30 Agustus 2019	30 Agustus 2019		Aksi

Klik aksi

Gambar 32. Halaman Detail Paket Pembayaran

Pada halaman ini, PPK klik tombol cari penerimaan untuk menampilkan dokumen penerimaan produk.

[Beranda](#) ▶ [Daftar Paket](#) ▶ [Detail Paket](#) ▶ [Verifikasi](#) ▶ [Tambah Pembayaran](#)

[Kembali](#)

Tambah Pembayaran

1 Cari Penerimaan


2 Detail Input Pembayaran

Cari Penerimaan

Cari penerimaan

No. Dokumen	Tanggal Dokumen	Tanggal Penerimaan	Total	Deskripsi
<div><div>Sebelumnya</div><div>Selanjutnya</div></div>				

Gambar 33. Halaman input cari penerimaan

Klik tombol cari ketika dokumen penerimaan tidak tampil pada daftar dokumen penerimaan. Klik tombol  untuk menambah dokumen penerimaan. Kemudian klik tombol selanjutnya pada halaman tab 1 cari penerimaan.

Cari Penerimaan

Kata kunci...

Cari

No. Dokumen	Tanggal Dokumen	Tanggal Penerimaan	Total	Deskripsi	
1234-5	30 Agustus 2019	30 Agustus 2019	Rp 5.410.000	-	<div><div>+</div><div>Klik “+”</div></div>

close

Gambar 34. Pop up window cari penerimaan

Tab 2 detail input pembayaran akan menampilkan isian detail pembayaran produk sesuai dengan produk yang di telah terima. Kemudian klik tombol simpan.

Tambah Pembayaran

1 Cari Penerimaan 2 **Detail Input Pembayaran**

Total Harga

Rp 5.410.000

No. Tagihan*

Total Tagihan*

0.0

Tanggal Tagihan*

Tanggal Pembayaran*

Unggah Bukti Pembayaran*

Choose File No file chosen

Catatan

Sebelumnya

Klik Simpan

Simpan

Gambar 35. Halaman detail input pembayaran

Klik tombol **selesaikan paket** pada detail paket untuk menyelesaikan paket.

Beranda » Daftar Paket » Detail Paket

Daftar Paket Daftar Produk Negosiasi Paket Daftar Kontrak Riwayat Pengiriman Riwayat Penerimaan Pembayaran

Detail Paket BNH-P1908-1727611

1 Inisialisasi — 2 Proses — 3 Pengiriman — 4 Selesai

Paket ini telah memenuhi syarat, lakukan penyelesaian?

✓ Selesaikan Paket

**Klik Selesaikan
paket**

Informasi Utama Pemesan & PPK Penyedia & Distributor Sumber Dana

Cetak Detil Paket

Komoditas	Benih
ID Paket	BNH-P1908-1727611
Nama Paket	- Bantuan Benih Budidaya Padi Hibrida

Status

Status Proses Pengiriman

Posisi Paket Ppk

Riwayat Paket

Total Produk 1

Jumlah Produk yang sudah lengkap diterima (berdasarkan penyelesaian penerimaan produk) 1

Gambar 36. Halaman detail paket

3.3.2 e-Purchasing Tanpa Fitur Negosiasi Harga PPK Sebagai Pembeli

Pada paket yang telah dilaksanakan oleh Pejabat Pengadaan sebagai pemesan, selanjutnya PPK sebagai Pembeli masuk pada halaman daftar paket. Pilih pada nama paket dengan posisi paket pada PPK dan dengan status Penyedia Setuju.

Cari

Daftar Paket

Pilih Nama Paket

	Nama Penyedia	Total Produk	Instansi	Posisi	Status	Negosiasi	Total Harga (IDR)	Tanggal Buat
OBC-P1909-1727619 - Obat - obatan	PT Boehringer Ingelheim Indonesia	1	Kementerian Kesehatan	Ppk	PENYEDIA SETUJU	-	Rp 1.670.000,00	2 September 2019
OBC-P1908-1727618 Belanja Bahan Bibit Ternak (Peningkatan Mutu Genetik Ternak)	PT Aventis Pharma	2	Pemerintah Daerah Kabupaten Banyuwangi	Pejabat pengadaan	PENYEDIA SETUJU	-	Rp 1.583.950,00	30 Agustus 2019
OBC-P1908-1727617 Belanja Modal Alat Ukur Tinggi Badan dan Berat Badan	PT Aventis Pharma	3	Pemerintah Daerah Provinsi Bali	Pejabat pengadaan	PENYEDIA SETUJU	-	Rp 1.674.654,00	30 Agustus 2019
BNH-P1908-1727615 Belanja Bahan Bibit Ternak (Peningkatan Mutu Genetik Ternak)	PT. Sang Hyang Seri (Persero)	4	Pemerintah Daerah Kabupaten Banyuwangi	Pejabat pengadaan	PERSIAPAN	NEGOSIASI	Rp 3.096.520,00	30 Agustus 2019
OBC-P1908-1727614 Normalisasi Saluran Beton Jl. Karya bersama, Saluran Jl. Cempaka dan Saluran Sekitar Kebon Bibit Srengseng Kecamatan Kembangan	PT Aventis Pharma	5	Pemerintah Daerah Provinsi DKI Jakarta	Pejabat pengadaan	PERSIAPAN	-	Rp 2.030.976,00	30 Agustus 2019
BNH-P1908-1727612 Belanja Modal CCTV	PT. Sang Hyang Seri (Persero)	1	Pemerintah Daerah Kabupaten Bangli	Pejabat pengadaan	PERSIAPAN	SEPAKAT	Rp 916.000,00	30 Agustus 2019
BNH-P1908-1727611 - Bantuan Benih Budidaya Padi Hibrida	BISI International,Tbk	1	Kementerian Pertanian	Ppk	PROSES KIRIM	SEPAKAT	Rp 5.400.000,00	30 Agustus 2019

Komoditas

Pilih Semua

Status Paket

Pilih Semua

Posisi Paket

Pilih Semua

Status Negosiasi

Pilih Semua

Urutkan Berdasarkan

TERBARU

Cari Data

Gambar 37. Halaman Daftar Paket

Kemudian akan tampil halaman Detail Paket. Pilih tombol **Buka Form Persetujuan** untuk PPK sebagai pembeli dapat melanjutkan proses kepada distributor barang/jasa pemerintah tersebut.

Beranda > Daftar Paket > Detail Paket

Daftar Paket Daftar Produk Batalkan Paket

Detail Paket OBC-P1909-1727619

1 Inisialisasi 2 Proses 3 Pengiriman 4 Selesai

Persetujuan Paket

Buka Form Persetujuan

Buka form persetujuan

Informasi Utama Pemesan & PPK Penyedia & Distributor Sumber Dana

Komoditas	Obat 2018
ID Paket	OBC-P1909-1727619
Nama Paket	- Obat - obatan
Instansi	Kementerian Kesehatan

Status

Status Penyedia Setuju

Posisi Paket Ppk

Riwayat Paket

Total Produk 1

Jumlah Produk yang sudah lengkap diterima (berdasarkan penyelesaian penerimaan produk) 0

Gambar 38. Halaman Detail Paket – Persetujuan Paket

Selanjutnya akan tampil *pop up window* untuk konfirmasi persetujuan paket. PPK sebagai pembeli dapat mengisi catatan yang ditujukan kepada Distributor barang/jasa pemerintah, lalu pilih tombol **Setuju**.

Form Persetujuan

Catatan

1. Isikan Catatan

2. Pilih Setuju

Tutup Setuju Tolak

Gambar 39. *Pop Up Window Form Persetujuan Paket*

Tahapan pembuatan paket produk *ePurchasing* produk barang/jasa Pemerintah Pejabat Pengadaan/Pejabat Pembuat Komitmen tanpa negosiasi harga selanjutnya menunggu konfirmasi dari Distributor barang/jasa pemerintah tersebut.

PROSES PAKET HASIL KONFIRMASI DISTRIBUTOR

Pada halaman Daftar Paket, klik pada nama Paket yang sebelumnya sudah dibuat dan sudah mendapat konfirmasi dari Distributor dengan melihat Posisi Paket di PPK sebagai pembeli dan dengan Status Proses Kirim.

Cari

Komoditas

Obat 2018

Status Paket

Pilih Semua

Posisi Paket

Pilih Semua

Status Negosiasi

Pilih Semua

Urutkan Berdasarkan

TERBARU

Cari Data

Daftar Paket

Pilih Nama Paket

Paket	Penyedia	Total Produk	Instansi	Posisi	Status	Negosiasi	Total Harga (IDR)	Tanggal Buat
OBC-P1908-1693002 - bekal Kesehatan Obat Obatan	PT Boehringer Ingelheim Indonesia	1	Kementerian Pertahanan	Ppk	PAKET SELESAI	-	Rp 212.500.000,00	16 Agustus 2019
OBC-P1908-1693001 - bekal Kesehatan Obat Obatan	PT Boehringer Ingelheim Indonesia	1	Kementerian Pertahanan	Ppk	PAKET SELESAI	-	Rp 4.250.000,00	16 Agustus 2019
OBC-P1908-1692997 - Bekal Kesehatan Obat Obatan	PT Glaxo Wellcome Indonesia	1	Kementerian Pertahanan	Penyedia	PENYEDIA SETUJU	-	Rp 254.730.000,00	15 Agustus 2019
OBC-P1908-1692976 - Obat - obatan	PT. DIPA PHARMALAB INTERSAINS	1	Kementerian Kesehatan	Ppk	PROSES KIRIM	-	Rp 2.125.000,00	14 Agustus 2019
OBC-P1908-1692974 - Alat pengolah Data Teknologi Pengawasan Obat dan Makanan Berbasis Digital	PT. DIPA PHARMALAB INTERSAINS	1	Badan Pengawas Obat Dan Makanan	Penyedia	PANITIA SETUJU	-	Rp 1.325.000,00	14 Agustus 2019
OBC-P1908-1692968 - Obat-Obatan BLU	PT Boehringer Ingelheim Indonesia	1	Kementerian Kesehatan	Ppk	PROSES KIRIM	-	Rp 86.600,00	8 Agustus 2019
OBC-P1908-1692967 - bekal Kesehatan Obat Obatan	PT Merck Sharp Dohme Pharma Tbk	1	Kementerian Pertahanan	Penyedia	PANITIA SETUJU	-	Rp 1.170.000,00	8 Agustus 2019
OBC-P1908-1692962								1

Gambar 40. Halaman Daftar Paket – PPK Proses Kirim

Pada halaman Detail Paket - Tab Informasi Utama, terdapat fitur mencetak informasi paket produk barang/jasa Pemerintah. Tombol Cetak Detil Paket akan muncul apabila sudah ada kesepakatan antara PP/Pemesan dan Penyedia, untuk mencetak detil paket produk barang/jasa Pemerintah. Pilih tombol **Cetak Detil Paket** lalu sistem akan mencetak informasi paket produk tersebut menjadi *file pdf*.

Beranda ▶ Daftar Paket ▶ Detail Paket

Daftar Paket Daftar Produk Daftar Kontrak Riwayat Pengiriman Riwayat Penerimaan Pembayaran

Detail Paket OBC-P1908-1692976

1 Inisialisasi 2 Proses 3 Pengiriman 4 Selesai

Informasi Utama	Pemesan & PPK	Penyedia & Distributor	Sumber Dana
Cetak Detil Paket	Pilih Cetak Detil Paket		
Komoditas	Obat 2018		
ID Paket	OBC-P1908-1692976		
Nama Paket	- Obat - obatan		

Status

Status	Proses Pengiriman
Posisi Paket	Ppk

Riwayat Paket

Total Produk	1
--------------	---

Gambar 41. Halaman Detail Paket – Cetak Detil Paket

Dicetak Menggunakan Aplikasi e-Purchasing Pemerintah Pada Tanggal 27 Agustus 2019

**Informasi Paket**

Komoditas	: Alat Berat	Tanggal Buat	: 13 Februari 2019
ID Paket	: ALB-P1902-1075230	Tanggal Ubah	: 13 Februari 2019
Nama Paket	: - Kendaraan bermotor operasional roda 2 perwakilan [10 UNIT x 1 KL]	Jumlah Produk	: 3
Instansi	:	Total Harga	: Rp 101.917.000,00
Satuan Kerja	: OMBUDSMAN REPUBLIK INDONESIA		Seratus Satu Juta Sembilan Ratus Tujuh Belas Ribu Rupiah
Alamat Satuan Kerja	: RS - Jakarta Selatan (Kota) - DKI Jakarta	Kurs	: IDR
NPWP	: 44.444.444.4-444.444	Nilai Kurs	: 1.0
Tahun Anggaran	: 2018	Tanggal Kurs	: 13-02-2019
Sumber Dana	: APBD (rs121)		
PP/Pemesan		Penyedia	Distributor/Pelaksana Pekerjaan
AGOES		PT. Yamaha Indonesia Motor Manufacturing	CV. SUMBER BARU NIAGA
a@lkpp.com		Jl. DR. KRT. Radjiman Widyodiningrat	Jl. P MANGKUBUMI NO. 27 YOGYAKARTA
0218811062		instancyyamaha@gmail.com	alisugoro@gmail.com
		021-4607880	0274 555653

Daftar Pesanan Produk

Nama Produk	Kuantitas	Harga Satuan	Referensi Ongkos Kirim	Tanggal Pengiriman	Total Harga	Catatan
26111600-ALB-000095007 EF 14000 E (4TAK-10 KVA)	1,00	Rp 61.677.000,00	Rp 0,00	13-02-2019	Rp 61.677.000,00	
26111600-ALB-000095012 EF 2000 iS (4TAK-SILENT-1.6 KVA)	1,00	Rp 14.660.000,00	Rp 0,00	21-02-2019	Rp 14.660.000,00	

Gambar 42. Halaman Detil Paket PDF

Kemudian pada halaman Detail Paket pilih tombol **Daftar Kontrak**, untuk PPK dapat menambahkan surat pesanan pembelian barang/jasa Pemerintah tersebut.

[Beranda](#) ▶ [Daftar Paket](#) ▶ [Detail Paket](#)

[Daftar Paket](#) [Daftar Produk](#) [Daftar Kontrak](#) [Riwayat Pengiriman](#) [Riwayat Penerimaan](#) [Pembayaran](#)

Detail Paket OBC-P1908-1692976

Pilih Daftar Kontrak

1 Inisialisasi — 2 Proses — 3 Pengiriman — 4 Selesai

Informasi Utama Pemesan & PPK Penyedia & Distributor Sumber Dana

Cetak Detail Paket

Komoditas	Obat 2018
ID Paket	OBC-P1908-1692976
Nama Paket	- Obat - obatan

Status

Status Proses Pengiriman

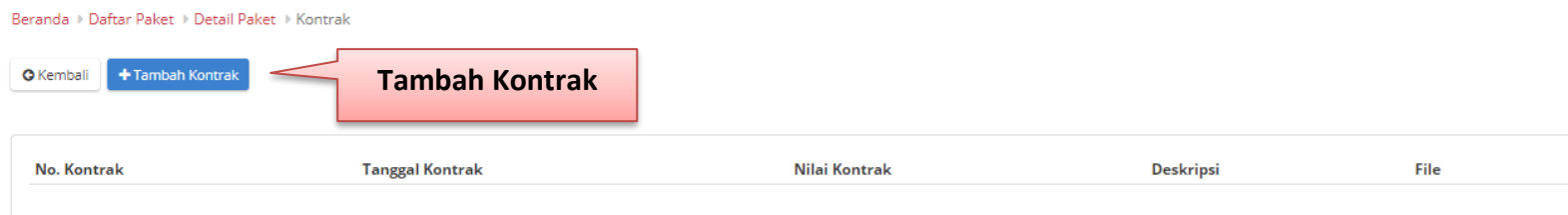
Posisi Paket Ppk

Riwayat Paket

Total Produk 1

Gambar 43. Halaman Detail Paket – Tombol Daftar Kontrak

Selanjutnya akan tampil halaman daftar kontrak yang terdapat informasi nomor kontrak, tanggal kontrak, nilai kontrak dan deskripsi kontrak tersebut. Lalu PPK pilih tombol **Tambah Kontrak**.



Gambar 44. Halaman Daftar Kontrak

Pada halaman *form* tambah kontrak yang dapat diisi oleh PPK seperti Nilai Kontrak, Nomor Kontrak, Tanggal Kontrak dan Catatan apabila ada. Selanjutnya surat pesanan paket barang/jasa Pemerintah tersebut akan otomatis ditampilkan oleh sistem. Lalu pilih tombol **Simpan** untuk menyimpan surat pesanan tersebut.

Beranda » Daftar Paket » Detail Paket » Daftar Kontrak » Tambah Kontrak

[Kembali](#)

Total Harga*

Rp 2.125.000,00

Nilai Kontrak*

No. Kontrak*

Tanggal Kontrak*

Catatan

1. Isi data Kontrak

File Edit View Insert Format Tools

Formats B I

SURAT PESANAN

SURAT PESANAN (SP)	SATUAN KERJA PEJABAT PENANDATANGAN/PENGESAHAN TANDA BUKTI PERJANJIAN :
	NOMOR DAN TANGGAL SP :

Yang bertanda tangan di bawah ini :

^DARLIS, SKM

POWERED BY TINYMCE

2. Klik Simpan

Simpan

Gambar 45. Halaman *Form* Kontrak Paket

Setelah berhasil tersimpan PPK dapat mengunduh surat pesanan barang/jasa Pemerintah yang sudah dibuat untuk dapat ditandatangani. Lalu pilih tombol **Aksi – Unduh Lampiran**.

[Beranda](#) » [Daftar Paket](#) » [Detail Paket](#) » Kontrak

[Kembali](#) [+ Tambah Kontrak](#)

No. Kontrak	Tanggal Kontrak	Nilai Kontrak	Deskripsi	File
122/kontrak/08/2019	15 Agustus 2019	Rp 2.125.000,00	surat pesanan paket obat	<div><div>Aksi ▾</div><div>Unduh Lampiran</div><div>Unggah File</div></div>

Gambar 46. Halaman Daftar Kontrak – Unduh Lampiran

Selanjutnya PPK dapat mengunggah surat pesanan yang sudah ditandatangani dengan pilih tombol **Aksi – Unggah File**.

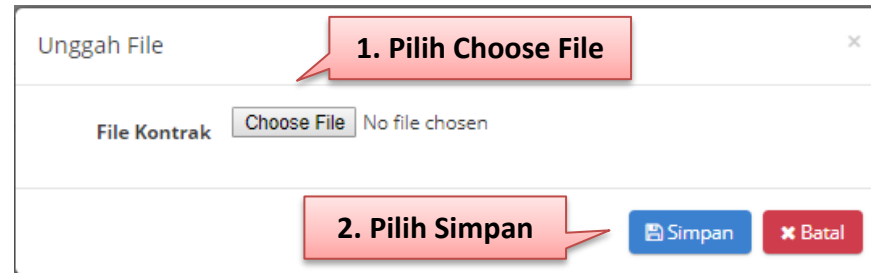
[Beranda](#) » [Daftar Paket](#) » [Detail Paket](#) » Kontrak

[Kembali](#) [+ Tambah Kontrak](#)

No. Kontrak	Tanggal Kontrak	Nilai Kontrak	Deskripsi	File
122/kontrak/08/2019	15 Agustus 2019	Rp 2.125.000,00	surat pesanan paket obat	<div><div>Aksi ▾</div><div>Unduh Lampiran</div><div>Unggah File</div></div>

Gambar 47. Halaman Daftar Kontrak – Unggah Lampiran

Lalu tampil *pop up window* unggah *file*. Pilih tombol **Choose File** dan pilih tombol simpan untuk menyimpan unggahan dokumen surat pesanan barang/jasa Pemerintah yang sudah ditandatangani. Pilih tombol **Batal** untuk membatalkan unggahan dokumen surat pesanan barang/jasa Pemerintah tersebut.



Gambar 48. Halaman Daftar Kontrak – Unggah Lampiran

Lalu akan tampil notifikasi “Lampiran berhasil diunggah”.

[Beranda](#) ▶ [Daftar Paket](#) ▶ [Detail Paket](#) ▶ Kontrak

Lampiran berhasil diunggah.

[Kembali](#)

[+ Tambah Kontrak](#)

Gambar 49. Notifikasi Berhasil Unggah Lampiran Kontrak

Pada halaman Detail Paket, PPK pilih tombol **Riwayat Pengiriman** untuk melihat pengiriman yang sudah dilaksanakan oleh Distributor barang/jasa Pemerintah tersebut.

[Beranda](#) › [Daftar Paket](#) › [Detail Paket](#)

[Daftar Paket](#) [Daftar Produk](#) [Daftar Kontrak](#) [Riwayat Pengiriman](#) [Riwayat Penerimaan](#) [Pembayaran](#)

Detail Paket OBC-P1908-1692976

Pilih Riwayat Pengiriman

1 Inisialisasi — 2 Proses — 3 Pengiriman — 4 Selesai

Informasi Utama	Pemesan & PPK	Penyedia & Distributor	Sumber Dana
Cetak Detil Paket			
Komoditas	Obat 2018		
ID Paket	OBC-P1908-1692976		
Nama Paket	- Obat - obatan		

Status	
Status	Proses Pengiriman
Posisi Paket	Ppk
Riwayat Paket	
Total Produk	1

Gambar 50. Halaman Detail Paket – Tombol Riwayat Pengiriman

Lalu akan tampil halaman daftar riwayat pengiriman, PPK dapat mengunduh dokumen pengiriman dari Distributor barang/jasa Pemerintah tersebut dengan pilih tombol **Aksi – Unduh Lampiran**.

[Beranda](#) » [Daftar Paket](#) » [Detail Paket](#) » Riwayat Pengiriman

[Kembali](#)

Riwayat Pengiriman Paket OBC-P1908-1692976

Total Produk 1

Jumlah Produk yang sudah lengkap diterima (berdasarkan penyelesaian penerimaan produk) 0

No. Dokumen (LKPP)	No. Dokumen	Tanggal Dokumen	Catatan	Aksi
1692-9767-22	434/pengirimanlkpp/08/2019	16-08-2019	mohon ditunggu, akan diproses segera pengiriman barang tsb	Unduh Lampiran

Gambar 51. Halaman Daftar Riwayat Pengiriman

PROSES TERIMA PAKET OLEH PPK SEBAGAI PEMBELI

Pada halaman detail paket, PPK pilih tombol **Riwayat Penerimaan** untuk PPK dapat menambahkan dokumen penerimaan barang/jasa Pemerintah tersebut.

[Beranda](#) ▶ [Daftar Paket](#) ▶ [Detail Paket](#)[Daftar Paket](#) [Daftar Produk](#) [Daftar Kontrak](#) [Riwayat Pengiriman](#) [Riwayat Penerimaan](#) [Pembayaran](#)

Detail Paket OBC-P1908-1692976

Pilih Riwayat Penerimaan**1** Inisialisasi — **2** Proses — **3** Pengiriman — **4** Selesai[Informasi Utama](#) [Pemesan & PPK](#) [Penyedia & Distributor](#) [Sumber Dana](#)[Cetak Detil Paket](#)

Komoditas	Obat 2018
ID Paket	OBC-P1908-1692976
Nama Paket	- Obat - obatan

Status

Status	Proses Pengiriman
Posisi Paket	Ppk

[Riwayat Paket](#)

Total Produk	1
--------------	---

Gambar 52. Halaman Detail Paket – Tombol Riwayat Penerimaan

Kemudian tampil halaman daftar riwayat penerimaan yang berisi informasi total produk keseluruhan pada paket dan jumlah produk yang sudah lengkap diterima untuk pengiriman produk secara parsial/bertahap.

[Beranda](#) » [Daftar Paket](#) » [Detail Paket](#) » Riwayat Penerimaan

[Kembali](#)

[+ Tambah Penerimaan](#)

Pilih Tambah Penerimaan

Riwayat Penerimaan Paket OBC-P1908-1692976

Total Produk	1
Jumlah Produk yang sudah lengkap diterima (berdasarkan penyelesaian penerimaan produk)	0

No. Dokumen (LKPP)	No. Dokumen	Tanggal Dokumen	Tanggal Penerimaan	Catatan

Gambar 53. Halaman Daftar Riwayat Penerimaan

Pada halaman Tambah Penerimaan – Informasi Penerimaan, PPK mengisikan data nomor dokumen (penomoran dokumen dari Penyedia/Distributor menurut ketentuan mereka), tanggal dokumen dibuat, tanggal penerimaan, lampiran dan catatan apabila ada. Lalu pilih tombol **Selanjutnya**.

[Beranda](#) ▶ [Daftar Paket](#) ▶ [Detail Paket](#) ▶ [Riwayat Penerimaan](#) ▶ [Tambah Penerimaan](#)

 Batal

Tambah Penerimaan

1 Informasi Penerimaan

2 Data Produk

No. Dokumen*

Penomoran dokumen yang dimiliki oleh penyedia/distributor menurut ketentuan mereka.

Tanggal Dokumen*

Tanggal Penerimaan*

Lampiran

Choose File

No file...hosen

* Type : (.doc|.docx|.pdf) * Size : (Max. 5 MB)

Catatan

1. Isi data informasi penerimaan

2. Pilih Selanjutnya

[Sebelumnya](#)

[Selanjutnya](#)

Gambar 54. Halaman *Form* Tambah Penerimaan – Informasi Penerimaan

Kemudian pada halaman Tambah Penerimaan – Data Produk, PPK pilih tombol **Cari Pengiriman** untuk menginputkan produk yang sudah dilakukan pengiriman oleh Distributor.

[Beranda](#) ▶ [Daftar Paket](#) ▶ [Detail Paket](#) ▶ [Riwayat Penerimaan](#) ▶ Tambah Penerimaan

Batal

Tambah Penerimaan

1 Informasi Penerimaan 2 Data Produk

+ Cari Pengiriman

1. Pilih Cari Pengiriman

No. Dokumen (LKPP)	No. Dokumen	Tanggal Dokumen	Total Jenis Produk	Catatan	
Produk	Catatan Pemesanan	Unit Pengukuran	Jumlah Pesanan	Penerimaan	Catatan Penerimaan

Sebelumnya

2. Pilih Simpan

Simpan

Gambar 55. Halaman *Form* Tambah Penerimaan – Data produk

Pop up window cari data penerimaan menampilkan sesuai pengiriman yang sudah dibuat oleh Distributor. PPK pilih tombol **Cari** lalu otomatis akan tampil data produk yang akan diterima. Pilih tombol **+** lalu pilih tombol **Close**.

Cari Data ×

1. Pilih Cari Cari

No. Dokumen (LKPP)	No. Dokumen	Tanggal Dokumen	Total Produk	Catatan
5212-5931-20	dokumen pengiriman barang	31 Agustus 2018	1	2. Pilih tanda “+” +

3. Pilih Close close

Gambar 56. Pop Up Window Cari Data Penerimaan

Setelah berhasil terpilih produk yang akan diterima, maka akan kembali ke halaman Tambah Penerimaan – Data Produk. Pada halaman tab Data Produk terdapat informasi Produk, Catatan Penerimaan, Unit Pengukuran, Jumlah Pesanan dan Penerimaan (Isikan jumlah kuantitas produk untuk penerimaan secara parsial). PPK dapat mengisi Catatan Penerimaan terkait produk barang/jasa Pemerintah tersebut. Lalu pilih tombol **Simpan**.

[Beranda](#) › [Daftar Paket](#) › [Detail Paket](#) › [Riwayat Penerimaan](#) › [Tambah Penerimaan](#)
[Batal](#)


Tambah Penerimaan

1 Informasi Penerimaan

2 Data Produk

[+ Cari Pengiriman](#)

No. Dokumen (LKPP)	No. Dokumen	Tanggal Dokumen	Total Jenis Produk	Catatan
1692-9767-22	434/pengirimanlkpp/08/2019	16 Agustus 2019	1	segera pengiriman barang tsb

Produk	Catatan Pemesanan	Unit Pengukuran	Jumlah Pesanan	Penerimaan	Catatan Penerimaan
 51000000-OBC-000463952 Epirubisin/Epirubicin Hydrochloride serb injeksi 50 mg / inj 50 mg/25 mL	segera diproses	Vial	5	5	

[Sebelumnya](#)
[Simpan](#)

1. Isikan Catatan

2. Pilih Simpan

Gambar 57. Halaman Simpan Data Produk Penerimaan

Kemudian Selanjutnya akan tampil notifikasi yang menjelaskan bahwa penerimaan berhasil disimpan.

[Beranda](#) › [Daftar Paket](#) › [Detail Paket](#) › [Riwayat Penerimaan](#)

Data berhasil disimpan.

[Kembali](#)
[+ Tambah Penerimaan](#)

Gambar 58. Halaman Simpan Data Produk Penerimaan

Pada halaman Detail Paket pilih tombol **Pembayaran** untuk PPK dapat melakukan verifikasi pembayaran terkait pembelian produk barang/jasa Pemerintah.

[Beranda](#) ▶ [Daftar Paket](#) ▶ [Detail Paket](#)[Daftar Paket](#)[Daftar Produk](#)[Daftar Kontrak](#)[Riwayat Pengiriman](#)[Riwayat Penerimaan](#)[Pembayaran](#)**Pilih Pembayaran**

Detail Paket OBC-P1908-1692976

1 Inisialisasi — **2** Proses — **3** Pengiriman — **4** Selesai**Informasi Utama**

Pemesan & PPK

Penyedia & Distributor

Sumber Dana

[Cetak Detil Paket](#)

Komoditas	Obat 2018
ID Paket	OBC-P1908-1692976
Nama Paket	- Obat - obatan

Status

Status Proses Pengiriman

Posisi Paket Ppk

[Riwayat Paket](#)

Total Produk

1

Gambar 59. Halaman Detail Paket – Tombol Pembayaran

Kemudian akan tampil halaman Riwayat Pembayaran, untuk mengisi pembayaran yang sudah dilakukan, pilih tombol **Tambah Pembayaran**.

[Beranda](#) ▶ [Daftar Paket](#) ▶ [Detail Paket](#) ▶ [Pembayaran](#)



Riwayat Pembayaran dan Verifikasi OBC-P1908-1692976

Total Produk	1
Jumlah Produk yang sudah lengkap diterima (berdasarkan penyelesaian penerimaan produk)	1

No. Tagihan	Total Tagihan	Tanggal Tagihan	Tanggal Pembayaran	Deskripsi

Gambar 60. Halaman Riwayat Pembayaran

Akan tampil *form* tambah pembayaran paket yang diisikan PPK. Pada tab Cari Penerimaan pilih tombol **Cari Penerimaan**.

[Beranda](#) › [Daftar Paket](#) › [Detail Paket](#) › [Verifikasi](#) › [Tambah Pembayaran](#)

[Kembali](#)

Tambah Pembayaran

1 Cari Penerimaan

2 Detail Input Pembayaran

[Cari Penerimaan](#)

Pilih Cari Penerimaan

No. Dokumen

Tanggal Dokumen

Tanggal Penerimaan

Total

Deskripsi

[Sebelumnya](#)

[Selanjutnya](#)

Gambar 61. Halaman Tambah Pembayaran – Cari Penerimaan

Selanjutnya akan tampil *pop up window* cari Penerimaan, pilih tombol **Cari** untuk mencari dokumen penerimaan yang sudah dilakukan pembayaran terkait pembelian barang/jasa Pemerintah tersebut. Lalu pilih tombol “ + ” Jika Dokumen sudah sesuai, pilih tombol **Close** untuk menyimpan data pembayaran barang/jasa Pemerintah tersebut.



No. Dokumen	Tanggal Dokumen	Tanggal Penerimaan	Total	Deskripsi
434/-peng-irimanlkpp/08/2019	16 Agustus 2019	19 Agustus 2019	Rp 2.125.000	berikut dokumen penerimaan produk

Gambar 62. *Pop Up Window* Cari Penerimaan

Akan tampil informasi nomor dokumen, tanggal dokumen, tanggal penerimaan, total dan deskripsi terkait penerimaan produk barang/jasa Pemerintah tersebut. Lalu pilih tombol **Selanjutnya**.

[Beranda](#) » [Daftar Paket](#) » [Detail Paket](#) » [Verifikasi](#) » [Tambah Pembayaran](#)

[Kembali](#)

Tambah Pembayaran

1 Cari Penerimaan

2 Detail Input Pembayaran

[Cari Penerimaan](#)

No. Dokumen	Tanggal Dokumen	Tanggal Penerimaan	Total	Deskripsi
434/-peng-irimanlkpp/08/2019	16 Agustus 2019	19 Agustus 2019	Rp 2.125.000	berikut dokumen penerimaan produk

[Sebelumnya](#)

Pilih Selanjutnya

[Selanjutnya](#)

Gambar 63. Halaman Cari Penerimaan

Kemudian tampil *form* Detail Input Pembayaran yang dapat diisi PPK seperti Nomor Tagihan, Total Tagihan, Tanggal Tagihan, Tanggal Pembayaran, Unggah Bukti Pembayaran dan Catatan. Setelah data yang diisi sudah benar, lalu pilih tombol **Simpan** untuk menyimpan data tersebut.

[Beranda](#) › [Daftar Paket](#) › [Detail Paket](#) › [Verifikasi](#) › [Tambah Pembayaran](#)

[Kembali](#)

Tambah Pembayaran

1 Cari Penerimaan

2 Detail Input Pembayaran

Total Harga	Rp 2.125.000
No. Tagihan*	<input type="text"/>
Total Tagihan*	0.0
Tanggal Tagihan*	<input type="text"/>
Tanggal Pembayaran*	<input type="text"/>
Unggah Bukti Pembayaran*	<input type="button" value="Choose File"/> No file chosen
Catatan	<input type="text"/>

[Sebelumnya](#)

1. Isi data Detail
Pembayaran

2. Pilih Simpan

Gambar 64. Halaman Tambah Pembayaran – Detail Input Pembayaran

Kemudian Selanjutnya akan tampil notifikasi yang menjelaskan bahwa verifikasi pembayaran berhasil disimpan.

Data berhasil disimpan.

No. Tagihan	Total Tagihan	Tanggal Tagihan	Tanggal Pembayaran	Deskripsi	Aksi
88/invoice/08/2019	Rp 21.250.000,00	16 Agustus 2019	19 Agustus 2019	Sudah terbayarkan semua. terima kasih	▼

Gambar 65. Notifikasi Verifikasi Pembayaran

Pada halaman Detail Paket PPK dapat melakukan penyelesaian penerimaan paket. Jika ingin menyelesaikan proses penerimaan paket, PPK pilih tombol **Selesaikan Paket**.

Beranda > Daftar Paket > Detail Paket

Daftar Paket Daftar Produk Daftar Kontrak Riwayat Pengiriman Riwayat Penerimaan Pembayaran

Detail Paket OBC-P1909-1727619

1 Inisialisasi 2 Proses 3 Pengiriman 4 Selesai

Paket ini telah memenuhi syarat untuk melakukan penyelesaian, lakukan penyelesaian?

✓ Selesaikan Paket

Pilih Selesaikan Paket

Informasi Utama Pemesan & PPK Penyedia & Distributor Sumber Dana

Cetak Detil Paket

Komoditas	Obat 2018
ID Paket	OBC-P1909-1727619
Nama Paket	- Obat - obatan

Status

Status Proses Pengiriman

Posisi Paket Ppk

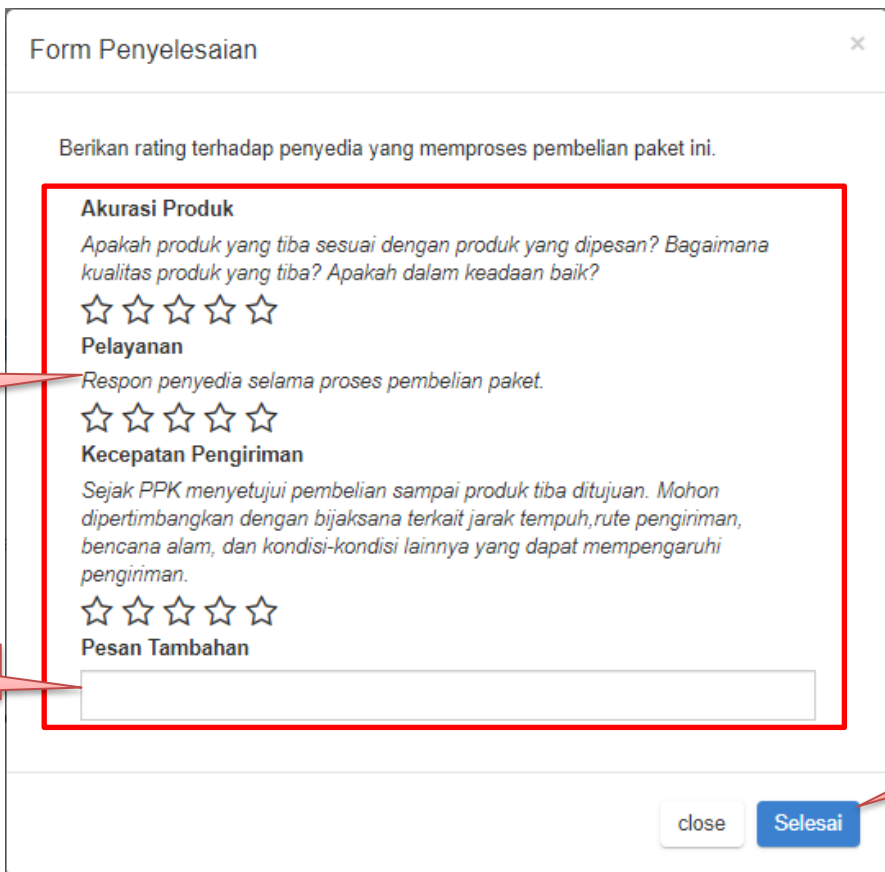
Riwayat Paket

Total Produk 1

Jumlah Produk yang sudah lengkap diterima (berdasarkan penyelesaian penerimaan produk) 2

Gambar 66. Halaman Detail Paket – Penyelesaian Paket

Kemudian akan tampil *Form Penyelesaian* untuk PPK dapat memberikan rating dan pesan tambahan terkait proses pembelian paket barang/jasa Pemerintah pada aplikasi. Setelah memberikan rating dan pesan tambahan, pilih tombol **Selesai**.



Form Penyelesaian

Berikan rating terhadap penyedia yang memproses pembelian paket ini.

Akurasi Produk
Apakah produk yang tiba sesuai dengan produk yang dipesan? Bagaimana kualitas produk yang tiba? Apakah dalam keadaan baik?
☆☆☆☆☆

Pelayanan
Respon penyedia selama proses pembelian paket.
☆☆☆☆☆

Kecepatan Pengiriman
Sejak PPK menyetujui pembelian sampai produk tiba ditujuan. Mohon dipertimbangkan dengan bijaksana terkait jarak tempuh, rute pengiriman, bencana alam, dan kondisi-kondisi lainnya yang dapat mempengaruhi pengiriman.
☆☆☆☆☆

Pesan Tambahan

close **Selesai**

1. Berikan Rating

2. Isikan Pesan Tambahan


3. Pilih Selesai

Gambar 67. Form Penyelesaian Paket

3.4 Laporkan

Fitur laporkan digunakan untuk mengirimkan pengaduan atau laporan ke LKPP. Menu laporkan berada dalam detail produk terkait yang akan dilaporkan, pilih pada nama produk yang akan dilaporkan. Kemudian pilih pada tab menu **Laporkan**.

Home > Generator Set > Genset Model C 1100 D5B / KTA 38 G14 Kapasitas 823 kW / 1029 kVA Prime Rating



Genset Model C 1100 D5B / KTA 38 G14 Kapasitas 823 kW / 1029 kVA Prime Rating

26111600-ALB-000114465

PT. ALTRAK 1978

Alat Berat

Rp 1.916.200.000,00

Perubahan Harga Terakhir Pada Tanggal 15-06-2016

Menu Laporkan

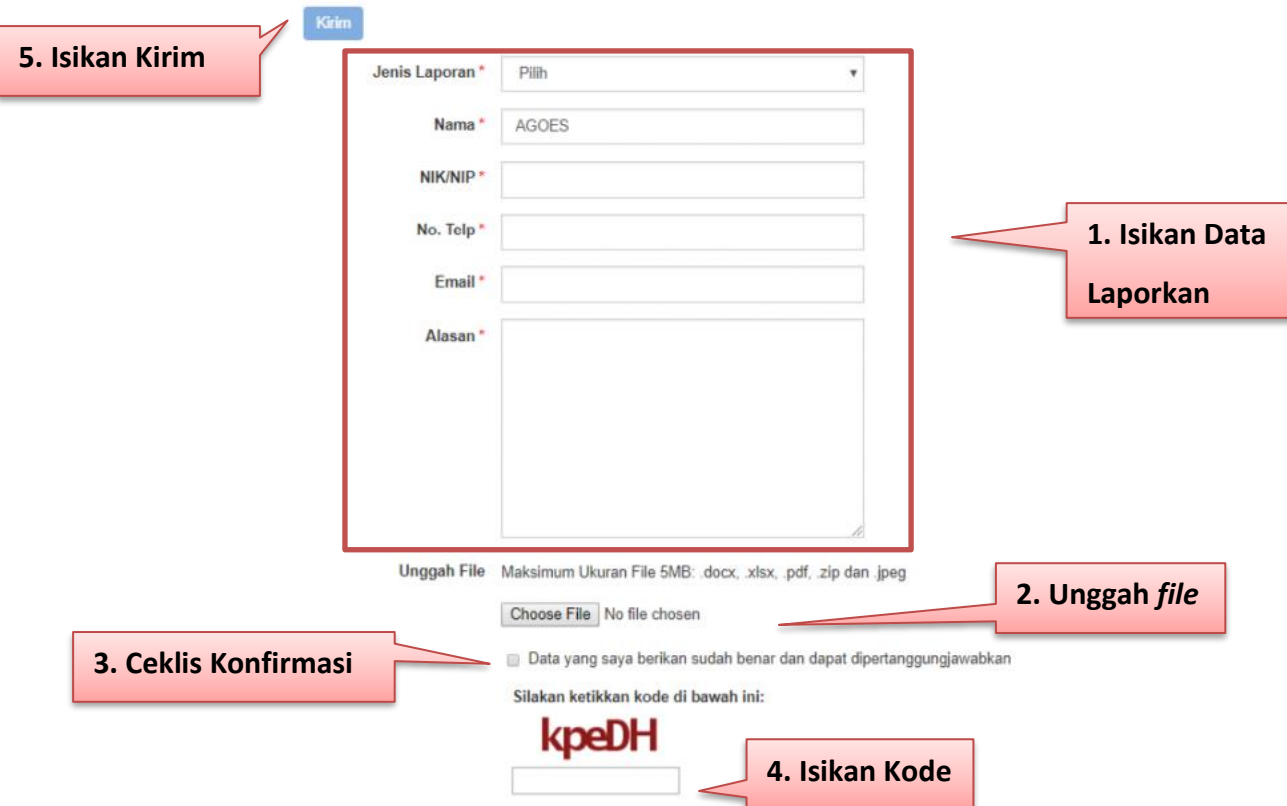
Spesifikasi Riwayat Harga Lampiran Ongkos Kirim Laporkan Diskusi Produk

Informasi Pengaduan

1. Fitur ini dapat digunakan untuk mengirim pengaduan/laporan kepada LKPP
2. LKPP akan menjaga kerahasiaan data dan informasi yang Bapak/Ibu/Saudara/i berikan
3. Lampiran pengaduan tidak boleh lebih dari 10MB. Ekstensi file yang dapat diterima adalah *.pdf, *.jpg, *.zip, *.rar
4. Silakan mengisi formulir berikut dengan baik, benar, dan dapat dipertanggungjawabkan

Gambar 68. Menu Laporan

Selanjutnya akan tampil form laporkan yang akan diisi oleh pelapor. Kemudian isikan Jenis Laporan, NIK,NIP, Nomor Telepon, *email* dan Alasan, lalu unggah lampiran jika ada. Ceklis untuk konfirmasi apakah data yang dimasukkan sudah benar. Terakhir isikan kode yang tertera pada kolom yang tersedia dan pilih tombol **Kirim**.



The screenshot shows a web form titled 'Form Laporkan'. At the top left, a blue button labeled 'Kirim' is visible. The form fields are as follows:

- Jenis Laporan ***: A dropdown menu with 'Pilih' selected.
- Nama ***: A text input field containing 'AGOES'.
- NIK/NIP ***: An empty text input field.
- No. Telp ***: An empty text input field.
- Email ***: An empty text input field.
- Alasan ***: A large text area for input.

Below the form fields, there is a section for file upload:

- Unggah File**: A label followed by the text 'Maksimum Ukuran File 5MB: .docx, .xlsx, .pdf, .zip dan .jpeg'.
- Choose File**: A button next to the text 'No file chosen'.

Below the file upload section, there is a confirmation step:

- ☐ **Data yang saya berikan sudah benar dan dapat dipertanggungjawabkan**
- Silakan ketikkan kode di bawah ini:**
- kpeDH**: A logo consisting of the letters 'kpeDH' in a stylized font.
- : An empty text input field for entering a code.

Five red callout boxes with white text provide instructions for each step:

- 1. Isikan Data Laporkan**: Points to the form fields.
- 2. Unggah file**: Points to the 'Choose File' button.
- 3. Ceklis Konfirmasi**: Points to the confirmation checkbox.
- 4. Isikan Kode**: Points to the code input field.
- 5. Isikan Kirim**: Points to the 'Kirim' button.

Gambar 69. Form Laporkan

3.5 Diskusi Produk

Menu diskusi produk digunakan untuk membantu semua pengguna aplikasi Katalog Elektronik bertanya atau berdiskusi kepada pihak penyedia barang/jasa terkait dengan produk yang tayang di Katalog Elektronik. Diskusi dalam bentuk tanya jawab yang dilakukan oleh semua pengguna dan Penyedia barang/jasa Katalog Elektronik tersebut ditampilkan pada halaman detail produk. Pengguna lain juga dapat melihat diskusi produk barang/jasa yang sudah ada tersebut.

[Home](#) » [Generator Set](#) » Genset Model C 1100 D5B / KTA 38 G14 Kapasitas 823 kW / 1029 kVA Prime Rating



Genset Model C 1100 D5B / KTA 38 G14 Kapasitas 823 kW / 1029 kVA Prime Rating

26111600-ALB-000114465

PT. ALTRAK 1978

Alat Berat

Rp 1.916.200.000,00

Perubahan Harga Terakhir Pada Tanggal 15-06-2016

[Beli](#)

[Bandingkan](#)

[Spesifikasi](#)

[Riwayat Harga](#)

[Lampiran](#)

[Ongkos Kirim](#)

[Laporkan](#)

[Diskusi Produk](#)

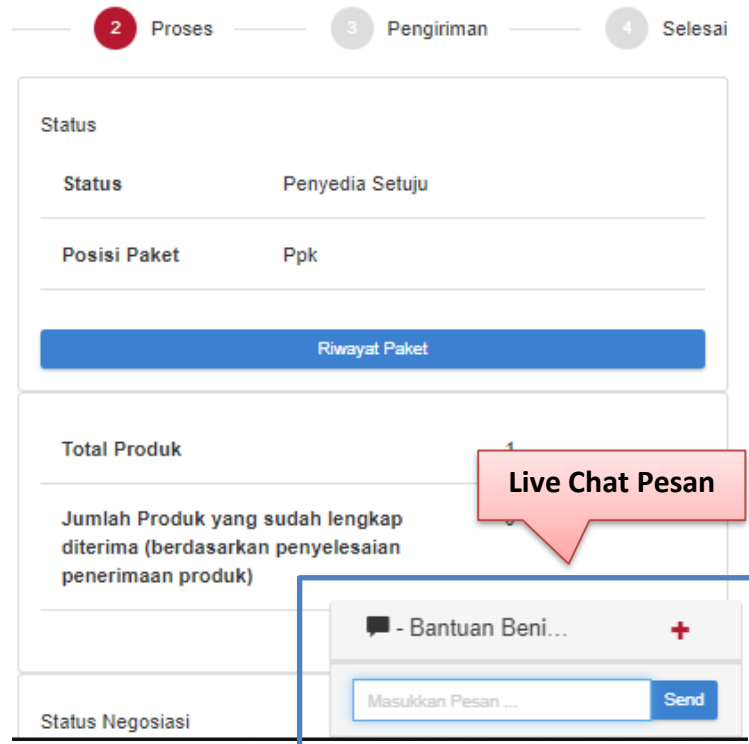
Apa yang ingin anda tanyakan mengenai produk ini?

Isikan diskusi

Gambar 70. Diskusi Produk

3.6 Pesan

PPK dapat menuliskan pesan pada *live chat* pada halaman detail paket. PPK dapat melakukan percakapan kepada Penyedia/Distributor barang/jasa pemerintah yang terlibat dalam proses *e-Purchasing*.



2 Proses 3 Pengiriman 4 Selesai

Status

Status	Penyedia Setuju
Posisi Paket	Ppk

Riwayat Paket

Total Produk

Jumlah Produk yang sudah lengkap diterima (berdasarkan penyelesaian penerimaan produk)

Live Chat Pesan

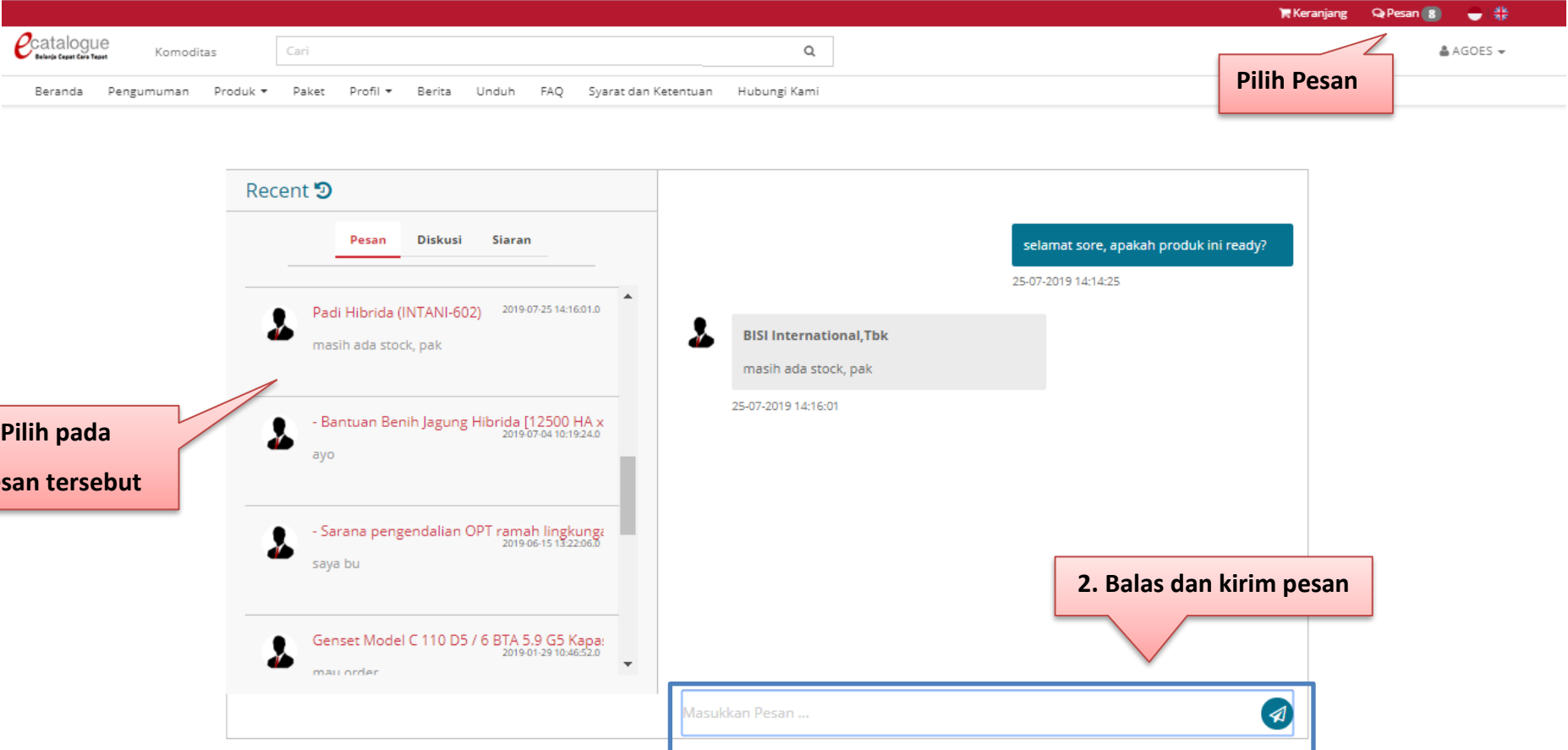
- Bantuan Beni...

Masukkan Pesan ... Send

Status Negosiasi

Gambar 71. Live Chat

Pilih menu **Pesan** pada pojok kanan atas. Kemudian akan tampil daftar pesan yang terkait dengan paket yang telah dibuat. Pilih pada salah satu pesan untuk dapat langsung membalasnya.



The screenshot displays the e-catalogue web application. At the top, there is a navigation bar with a search bar and various menu items. A red callout box labeled "Pilih Pesan" points to the "Pesan" (Messages) icon in the top right corner. Below the navigation bar, the "Recent" section shows a list of messages. A red callout box labeled "1. Pilih pada pesan tersebut" points to the first message in the list. The chat window on the right shows a conversation with "BISI International,Tbk". A red callout box labeled "2. Balas dan kirim pesan" points to the text input field at the bottom of the chat window.

Recent

Pesan | Diskusi | Siaran

- Padi Hibrida (INTANI-602)** 2019-07-25 14:16:01.0
masih ada stock, pak
- Bantuan Benih Jagung Hibrida [12500 HA x** 2019-07-04 10:19:24.0
ayo
- Sarana pengendalian OPT ramah lingkung** 2019-06-15 13:22:06.0
saya bu
- Genset Model C 110 D5 / 6 BTA 5.9 G5 Kapa** 2019-01-29 10:46:52.0
mau order

Chat Window:

BISI International,Tbk

selamat sore, apakah produk ini ready?

25-07-2019 14:14:25

masih ada stock, pak

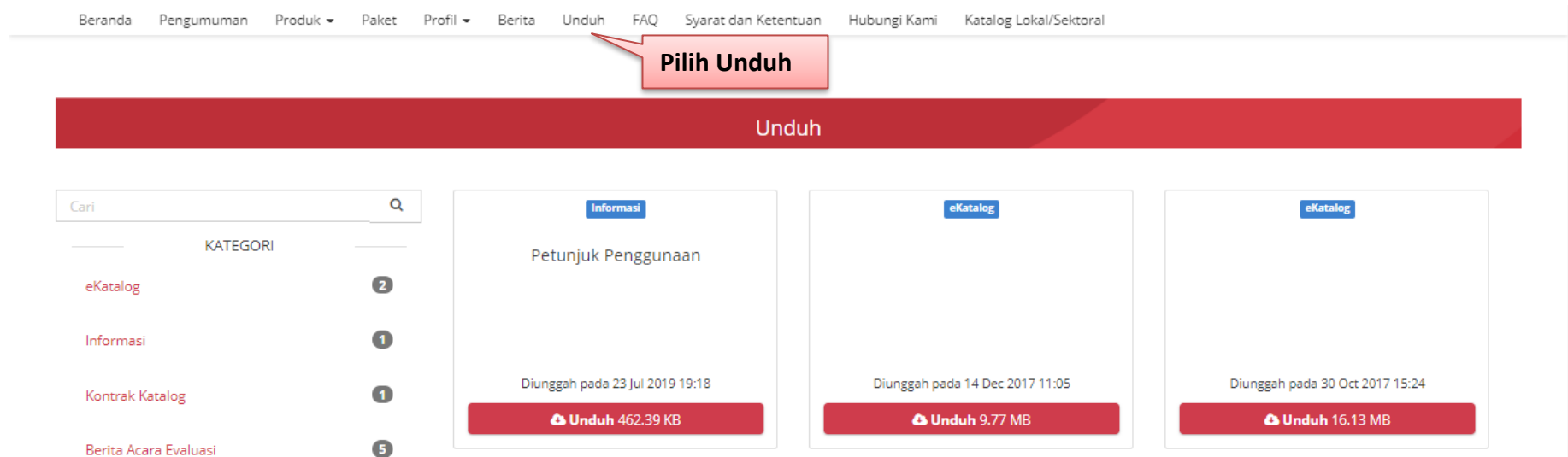
25-07-2019 14:16:01

Masukkan Pesan ...

Gambar 72. Halaman Pesan

3.7 Halaman Download

Pilih menu **Unduh** untuk melihat daftar dokumen yang dapat diunduh oleh pengguna. Dokumen yang dapat diunduh misalnya petunjuk penggunaan aplikasi, template surat perjanjian dan surat pemesanan.



Gambar 73. Halaman Unduh

3.8 Halaman Hubungi Kami

Menu ini berisi informasi tentang *Communication Center* LKPP, apabila terdapat kendala dalam penggunaan aplikasi, dapat menghubungi *Communication Center* LKPP melalui telepon atau *email*.

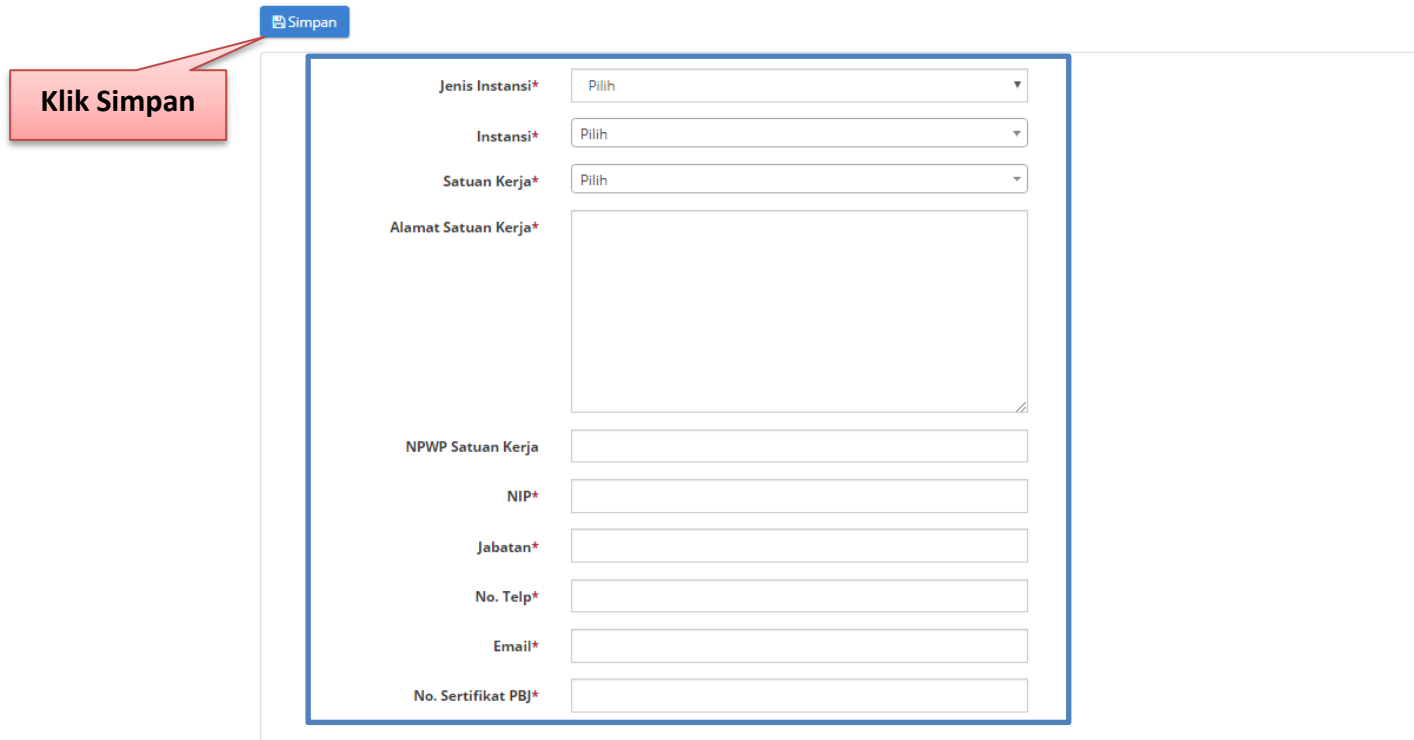


© 2017 Lembaga Kebijakan Pengadaan Barang/Jasa Pemerintah (LKPP)

Gambar 74. Halaman Hubungi Kami

3.9 Profil

Pejabat pembuat komitmen dapat melakukan pengaturan profil tentang informasi profil atas dirinya sendiri yang akan di gunakan dalam pembuatan paket. Klik pengaturan pada menu profil, isi form profil sesuai dengan data pribadi. Kemudian klik tombol **Simpan**.



Klik Simpan

Simpan

Jenis Instansi*

Instansi*

Satuan Kerja*

Alamat Satuan Kerja*

NPWP Satuan Kerja

NIP*

Jabatan*

No. Telp*


Email*

No. Sertifikat PBJ*

Gambar 75. Form pengaturan profil

4. Mengakhiri Aplikasi

Pada pojok kanan atas pilih pada nama pengguna, lalu pilih menu **Logout** untuk mengakhiri aplikasi.



Gambar 76. Proses Mengakhiri Aplikasi.

5. Penutup

Petunjuk penggunaan ini dibuat sesuai dengan versi *ePurchasing* produk barang/jasa Pemerintah tertentu. Untuk meningkatkan pelayanan, *ePurchasing* produk barang/jasa Pemerintah diperbarui pada waktu tertentu sehingga petunjuk penggunaan ini pada beberapa bagian, tidak lagi sesuai dengan versi *ePurchasing* produk barang/jasa Pemerintah yang sedang digunakan. Jika Anda mendapatkan kesulitan dalam pengoperasian *ePurchasing* produk barang/jasa Pemerintah, silakan menghubungi nomor *Communication Center* LKPP di (021) 5020 5577 ext. 3 atau email helpdesk.katalog@lkpp.go.id.